

कल्कुंकुगुक्तंकरुं कुलुवीनातं

முனைவர்.சா.லிட்டில் பிளவர் (உதவிப் பேராசிரியர்) முனைவர்.ரா.சுபஜா (உதவிப் பேராசிரியர்) முனைவர்.ச.ஸ்டாலின் சத்தியா (உதவிப் பேராசிரியர்) முனைவர்.அ.கிறிஸ்டல் ஷீயா (உதவிப் பேராசிரியர்) பேரா.தா.மேபல் ராணி (உதவிப் பேராசிரியர்) முனைவர்.க.அஜி (உதவிப் பேராசிரியர்) பேரா.கு.தங்கப்பிரீத்தா மலர் (உதவிப் பேராசிரியர்) முனைவர்.ஹ.சுபி (உதவிப் பேராசிரியர்) முனைவர்.ச.தோமை பிறின்சியா (உதவிப் பேராசிரியர்)

பொருளடக்கம்

		யக்கம்
L	ന. ഇഥിലൂന	1
	நிகக்கறவில் உறவுகள்	
2.	ps. sop. Joseph	5
	பண்டைத் தமிழர்களின் ஈகை தன்மை	
3.	Gurr. optiloger	10
	குறுள் கட்டும் நட்பு	
4.	ரெ.அபிஷா	14
	குறன் காட்டும் துறவறம்	
5.	ngafuga.ngg	19
	பழமொழி நாஹாற்றில் அறம்	
6.	ஞா.அருணா மேரி	25
	நாள்மணிக்கடிகையில் இல்லறம்	
7.	#.அருள் (எ) தேவதிருவருள்	29
	திருக்குறளில் உறவும் நட்பும்	
8.	அலக்ஸ் ஜேக்கப்.சீ	35
	சிறுபாணாற்றுப்படை முன்னிலைப்படுத்தும் அறங்கள்	
9,	ஜார்ஜ் அன்னாள் விமலா	39
	ூறம் வலியுறுத்தும் பதினெண் கீழ்க்கணக்கு நூல்கள்	
10.	பி.அனிதா	44
	ஆற்றுப்படை இலக்கியங்களில் சங்கத் தமிழர்களின் அறவாழ்வு	

11. செ.அனிஷா	48
ஆசாரக்கோவையில் அறம்	
12. த.அனுஷா	52
பழமொழி நானூறில் நட்பு	
13. த. அனுஷா	55
இலக்கியங்களில் இல்லநம்	
14. தே.அஸ்வினி	60
சங்க இலக்கியத்தில் அரசியல் சார்ந்த அநம்	
15. முனைவர்.செ.அஜிதா	65
திரிகடுகத்தில் வாழ்வியல் அறம்	
16. முனைவர்.க.அஜி	71
இனியவை நாற்பதில் வாழ்வியல் சிந்தனைகள்	
17. தே.அஜிஷா	75
திருக்குறள் கட்டும் கல்விச்சிறப்பு	
18. ஆ.ஆன்றோ நிஷாந்தி	80
மணிமேகலையில் அநம்	
19. எ.ஆன்சி	85
நான்மணிக்கடிகை நவிலும் வாழ்க்கை அறங்கள்	
20. ப.அனா	88
கிரிகடுகம் கட்டும் வாழ்வியல் கூறுகள்	
21. முனைவர்.பா.இங்கிறீட் போவிங்	92
நாவன்மையால் போரை நிறுத்திய சங்ககால புல	வர்கள்

22. ഒ.ഒல்ജിன் பിரியா	97
சங்க இலக்கியம் குறிப்பிடும் இல்லற அறம்	
23. முனைவர்.செ.கிளாடின் சுஜிலா	100
மதுரை மாநகரமும், வணிகச் சிறப்பும்	
24. கி.கிறிஸ்டல் சுஜி	105
குறுந்தோகை காட்டும் வாழ்வியல் சிந்தனைகள்	
25. முனைவர்.அ.கிறிஸ்டல் ஷீபா	110
இனியவை நாற்பது கூறும் அறுக்கருத்துக்கள்	
26. ஆ.கென்சி	113
அற இலக்கியங்களில் ஈகை	
27. நிருக்குறள் தூதர் ம.சக்கரவர்த்தி	119
திருவள்ளுவர் வரையறுத்த புறங்கூறாமைக் கோட்பா 28. மு.சபிதா	டுகள் 125
பழமொழி நாறாறு கட்டும் கொடைச்சிறப்பு	
29. முனைவர்.சாந்தி.ப	129
சங்கப் பாடல்களில் பரத்தையின் அழகு	
30. தோ.செல்வி	134
நாட்டுப்புறவியலில் மண்பாண்டக்கலை	
31. முனைவர்.செ.செல்வராணி	140
சங்க இலக்கியத்தில் வாணிகம்	
32. முனைவர்.ரா.சுபஜா	147
நான்மணிக்கடிகை வலியுறுத்தும் அறம்	

33.	முனைவர்.சுபி.ஹா	151	43.	தா.பிரியா	202
	புந நானூற்றில் இறையும் அறமும்			நாலடியாரில் நட்பு	
34.	முனைவர்.ஜெ.சுஜாதா	154	44.	த.மல்லிகா	206
	பிற்கால நீதி இலக்கியங்களில் நட்பு			உலகநீதி கூறும் நட்பாராய்தல்	
35	. எ.சேகர்	159	45.	திரு.அ.மரியதாஸ்	212
	வெ.இறையன்பு நூல்களில் வெளிப்படும்			அறம் பேணும் தமிழ் உலகு	
	அறநெறிச் சிந்தனைகள்	10 m to 10 m	46.	முனைவர்.த.மகிலாஜெனி	216
36.	த.தனிஷா	165		சிறுபஞ்சமூலம் உணர்த்தும் அறும்	
	திருவள்ளுவர் குறிப்பிடும் அரசனின் கடமைகள்	And of the last	47.	முனைவர்.செ.மெஜிலா ஜீவி	222
37.	முனைவர்.ச.தோமை பிரின்சியா	169		சங்க இலக்கியத்தில் வரிசார்த்த அறும்	
	இனியவை நாற்பது காட்டும் இனிய சமுதாயம்	plan.	48.	த.மேபல் ராணி	226
38	. ஜெ.நிஷா	174		இன்னா நாற்பது உணர்த்தும் வாழ்வியல் நெறிகள்	
	பரிபாடல் சுட்டும் பெண்களின் வாழ்க்கைச் சூழல்		49.	சா.மோனிஷ்	230
39.	கா.பிரிசில்லாள்	180		நிருக்குறன் காட்டும் இல்லறம்	
	சங்ககால ஆட்சிமுறை		50.	ரா.ராட்லின் ஜினு	235
40.	த.பிளாறன்ஸ்	185		முதுரையில் அநத்தின் சிநப்பு	
	சங்க இலக்கியத்தில் வேளாண் சார்ந்த அறம்		51.	ரா.ரெம்மியா ரா ஜன்	241
41.	டே.சா.பெனிஷா	191		ஆசாரக்கோவையில் காணலாகும் உணவு	
	நாலடியார் குறிப்பிடும் கல்வி பற்றிய சிந்தனைகள்			உட்கொள்ளும் முறைகள்	
42.	லா.பெபுலா ராணி	196	52.	இ.ரெஜிலா மேரி	245
	நல்வாழ்வுக்கு வழிகாட்டும் அநஇலக்கியங்கள்			தற்கால புதினங்களில் காணலாகும் அறக்கோட்பாடுகள்	

53. செ.ரேணுகா	250
ஏலாதி குறிப்பிடும் வாழ்வியல் கருத்துகள்	
54. யா.லலிதா	254
ஈஸ்டர் கோழி சிறுகதையில் குடும்பம்	
55. முனைவர் சா.லிட்டில் பிளவர்	258
மனித மாண்பிற்கு வழிகாட்டும் ஒளவையின்	அறிவுரைகள்
56. வ.கீ.லெட்சுமி	265
இனியவை நாற்பது சுட்டும் இல்லறப் பண்பா	ட்டுக் கூறுகள்
57. தோ.லீனா	270
திருக்குறளில் நட்பு	
58. முனைவர்.இரா.மெர்லின் மார்க்கிரெட்	276
திருக்குறளும் நாலடியாரும் குறிப்பிடும் ஈகை	
59. மு.முகேஷ்	281
திருக்குறளில் அன்புடைமை	
60. சி.வி.விக்னேஷ்	284
சங்கத் தமிழர் வாழ்வியல்	
61. முனைவர்.த.நா.விஜி	291
சங்க இலக்கியம் உணர்த்தும் அறம்	
62. ரா.வி.விஜி	296
நந்நிணை உணர்த்தும் அன்புடைமை	

63. விஸ்வ பிருந்தா.வி	303
அத்திச்சூடியில் அறக்கருத்துக்கள்	
64. வ.வெஸ்டி ஆனி வதமையாள்	308
அரு இலக்கியங்களில் நட்பு	
65. தா.ஷெஜிலா	313
நிருக்குறள் கட்டும் ஈகை	
66. ന്ദ്രീ. அ.വെസിതി	317
பழமொழிநானாறு கட்டும் கல்விச்சிறப்ப	4
67. ஸ்.ஷெப்னா ஸ்டான்லி	322
நிருக்குறன் காட்டும் வாழ்வியல் அறக	acseit
68. த. ஷெர்லின் எமிலெட்	326
பழந்தமிழ் கண்ட அறம்	
69. தோ. தோபா கிறிஸ்டி	329
இனியனை நாற்பது கட்டும் வாழ்வியல	் அழங்கள்
70. கு.ஷைனி	336
நாலடியார் கூறும் ஈகையின் இலக்கன	எ ம்
71 முனைவர் ச.ஸ்டாலின் சத்தியா	341
அற இலக்கியங்களில் மானுட மேம்ப	(A)
72. க.வ. ஜாண்சி	346
புறநானூற்றில் புலவர்களின் நட்பு நின	ກຄ

73.	கோ. ஜாஸ்மின் ஷைனி	350
	ஏலாதியில் பௌத்த கருத்துக்கள்	
74.	கோ.ஜெமிலா	358
	சங்க இலக்கியங்களில் ஈகை	
75.	முனைவர்.ப.ஜெயசெல்வி	363
	அறநூல்கள் கூறும் தனிமனித ஒழுக்க சிந்தனைகள்	
76.	முனைவர்.கு.ச.ஜெய்றீ	370
	கொன்றை வேந்தன் கூறும் தனி மனித ஒழுக்கம்	
77.	D.ജെങ്ബി	377
	புற நானூறில் ஈகை	
78.	கா.ஜெனிலா	381
	நீதி நூற்களில் வாழ்வியல் அறங்கள்	
79.	கோ.ஜெனிஷா	388
	ஏலாதியில் கொடைஅறமும் மாண்புகளும்	
80.	ப.ஜெஸ்லின் ஆஷா	393
	திருக்குறளில் இல்லறம்	
81.	சு.வினிதா	397
	வள்ளுவர் கூறும் அன்பின் சிறப்புகள்	
82.	S.L.ஜினிமேபல்	402
	நற்றிணையில் வாழ்வியல் சிந்தனைகள்	
83.	ഖി.ജിஸ്லா	405
	திருக்குறள் நீதிமொழிகளில் தொழில்கள்	

திருக்குறளில் உறவுகள்

எ. அபிஷா, முதுகலை முதலாமாண்டு தமிழ், அன்னை வேளங்கண்ணி கல்லூரி, தொலையாவட்டம்.

முன்னுரை

நமக்கான மிகப் பெரிய உதவியும் மிகப் பெரிய அபக்கும் சக மனிதர்களிடம் இருந்து தான் வரும். அது நீங்கள் சந்திக்கும் மனிதர்களுடன் ஏற்படுத்திக் கொள்ளும் உறவை பொறுத்தது. உறவுகள் இல்லாத நிலையில் நாம் செல்வம் அற்றவர்கள் ஆகிவிடுகிறோம். செல்வம் இருந்தும் வாழாத மனிதருக்கு ஏழையாகி நிற்போம். உறவுகள் குழ மகனுக்கும், தந்தைக்கும் உள்ள மனமகிழ்ச்சி இருக்காது. **உ**றவு தாய்க்கும், மக்களுக்கும் உள்ள உறவு அரசனுக்கும் மக்களுக்கும் உள்ள உறவு நண்பர்களுக்கு இடையிலான அனைத்துக்கும் அகிய சில பொதுவான B_mmy குணாதிசயங்கள் உண்டு. இவ்வுறவு பற்றி கிருவள்ளுவர் கூறும் செய்திகள் கட்டுரையாக அமைந்துள்ளது.

в_вайтапишитая рс.ц

dallacon_sa என்பது விலைமதிப்பற்றதாக BLU BLL உலகில் ஒருவன் marcon il i (Balanga). இல்லாமல் இல்லாமல் வாழ்வது வாழ்ந்தால் அவனது வாழ்வு கண் போன்றதாகும். ஆகையால் நாம் நட்பு கொள்ளும் போது உண்மையான உறவை வெளிப்படுத்தக் கூடியதாய் அமைய போலியான நட்பாக இருக்க அது Caussir(Rub. கூடாது. உண்மையான நட்பு என்பது முகம் மட்டும் மலரும்படி நட்புக் கொள்வது அல்ல. நெஞ்சம் மலரும்படி உள்ளன்போடு நட்பு கொள்வதே ஆகும் என்று திருவள்ளுவர் கூறியுள்ளார். இதனை,

> முகநக நட்பது நட்பன்று நெஞசத்து அகநக நட்பது நட்பு (குறள் : 786)

என்ற குறளின் வழி தெளிவுபடுத்துகிறார்.

திரிகடுகத்தில் வாழ்வியல் அறம்

முனைவர் செ.அஜிதா தமிழ்த்துறை தலைவர், அன்னை வேளாங்கண்ணி கல்லூரி, தொலையாவட்டம்.

அறவாழ்வு அடியோடு மறைந்து அறச்சிந்தனைகள் ஏட்டுச் சுரைக்காய் ஆனது. மனிதன் வாழ்வியல் கைகை மறந்து மனம்போன போக்கில் வாழும் நிலையை பார்க்க முடிகிறது. நாகரிக வளர்ச்சியில் மனிதம் மறந்து வாழும் அவலநிலை களைந்து, நல் வாழ்விற்கு கடிம் திரிகடுகத்தில் காணப்படும் வாழ்வியல் அறங்களை கூடிம் திரிகடுகத்தில் காணப்படும் வாழ்வியல் அறங்களை கூடிம் திரிகடுகத்தில் காணப்படும் வாழ்வியல் அறங்களை இவ் ஆய்வுக்கட்டுரை அமைகிறது.

TEC U

ஒருவர் மற்றொருவரிடத்துக் கொண்டுள்ள பிணைப்பை நட்பு, காதல் என்று பகுத்துக் கொள்ளலாம். மட்டத்தும் நாம் அன்பு செலுத்தலாம், சாதி, சமயம், தாழ்வு பாராமல் காதல் மலரலாம், ஆனால் நட்பு கொள்ளுதல் மலரலாம், ஆனால் நட்பு கோள்ளுதல் சிறப்பு. எனவே, நல்ல ஆராய்ந்து தோவு செய்ய வேண்டும். சில நேரங்களில் ஆருவனை தீமைக்கு இட்டுச் செல்லும் கருவியாக எனவே, யாரை நண்பராக்கிக் கொள்ள வேண்டும்

தந்ததிக் கற்பினார் தோளும் திருந்திய தேறை தடியின் மாண்டார் தொடர்ச்சியும் - சொல்லின் அகற்றும் கேள்வியர் நட்புமிம் மூன்றும் தேதம் போலும் மருந்து" (திரிகடுகம்:1)

கத்தின் முதல் பாடல் அருந்தி போன்ற மகளிர், புமையான குடிப்பிறப்பில் தோன்றிய பெருமை ஞானம் உடையவர் ஆகிய இம்மூவரோடும் வேண்டும் என்று கூறியிருப்பது மனித வாழ்வில் கூற்பங்களுக்கு நட்பு காரணமாக அமைவதனால்

> தனத்திற்கு ஒவ்வாதவரோடு யாரும் நட்புக் தூயண்புகள் இல்லாதவர்கள் நட்புக் கொள்ள

HEO

(நல்வமி.3)

மனித மாண்பிற்கு வழிகாட்டும் ஒளவையின் அறிவுரைகள்

முனைவர் சா.லிட்டில் பிளவர், உதவிப்பேராசிரியர், தமிழ்த்துறை, அன்னை வேளாங்கண்ணி கல்லூரி, தொலையாவட்டம்.

முன்னுரை

விஞ்ஞான வளர்ச்சியும், நாகரீக வளர்ச்சியும் பொருளாறவ முன்னேற்றமும் கண்ட இன்றைய உலகில் மக்கள் தங்க தனிமனித வாழ்விலும், சமுதாய நடைமுறைகளிலும் மனம்போ போக்கில் வாழ்ந்து கொண்டிருக்கின்றனர். இதற்கு தங்கள் மனித மாண்புகளை மறந்து வாழ்தலைக் காரணமாக # (LD/MCLIPIL) கமிழ்ச் பண்டைக்கால கொள்ளலாம். BOOK CHARLES அநங்களைப் போதிக்கும் இலக்கியங்களும் இலக்கியங்கள நீதி இருக்கின்றன. பெட்ட கங்களாக ஒளவையின் ஆத்திசூடி, கொன்றைவேந்தன், மூதுரை, நல்னம போன்ற நூற்களில் அநக்கருத்துகள் மிகுந்து காணப்படுகின்ற அவற்றை வெளிப்படுத்தும் நோக்கோடு இவ்வாய்வுக் கட்டு அமைகிறது.

நற்செயல்களைச் செய்ய விரும்புதல்

அறங்கள் குறைந்து மறங்கள் மிகுந்திருக்கும் இளினைக்கு சமுதாயத்தில் வாழும் மக்கள் தனக்கு, தன் பிள்ளைக்கு, குடும்பத்திற்கு என்று பொருள் சேர்த்து ஒரு சுயநலைக்கு குறுகிய வட்டத்திற்குள் வாழ்ந்து கொண்டிருக்கின்றனர். இவ்வாறு செய்யாமல் நற்செயல்களைச் செய்ய வேண்டும் என ஒளவையார் அறிவுறுத்துகிறார். இதனை,

"அறஞ் செய விரும்பு" (ஆத்திசூடி.1)

என குறிப்பிடுகிறார். மேலும் நற்செயல்களைச் செய்ய என்ன என்ன இருக்கிறது? எப்படி நான் செய்ய முடியும்? எண்ணாமல் பிச்சை எடுத்தாவது நன்மை செய்யுங்ள கூறுகிறார். இதனை,

> "ஐயம் புகினுஞ் செய்வன செய்" (கொன்றைவேந்தன் 9)

என்ற வரிகள் உணர்த்துகின்றன. மேலும் துன்பத்திற்குக் காரணமான நிலையற்ற உடலை நிலையானது என எண்ணிக்கொண்டிருக்காமல் இல்லாத வறியவர்களுக்குப் பொருளைக் கொடுத்து வாழுங்கள். அதுவே முத்தி அடைய வழி என்றும் உரைக்கிறார். இச்செய்தியை,

> "இடும்பைக்கு இடும்பை இயல்பு உடம்பு இது அன்றே இடும்பொய்யை மெய்யென்று இராதே இடும்கடுக உண்டாயின் உண்டாகும் உழில் பெருவலி நோய்

ான்று நல்வழி பாடல் உணர்த்துகிறது. மேலும் அரம்கான் வுக்கம் தரும் பாவம் அழிவைத் தரும். முற்பிறப்பில் செய்த பாவபுண்ணியங்களே பூமியில் பிறந்தவர்களுக்குத் தேடி வைத்த பொருளாகும். எனவே தீமையை விலக்கி நன்மையைச் பெய்வகே மதத்தினரும் போதிக்கும் உபகேச எல்லா மொழியாகும் எனவும் மொழிகிறார். இக்கருக்கை,

> "ஈது ஒழிய வேறு இல்லை எச்சமயத்தார் சொல்லும்

தீது ஒழிய நன்மை செயல்" (நல்வழி 1)

விண்டாரைக் கொண்டாடும் வீடு"

ான்று நல்வழி மொழிகிறது.

நாய் தந்தையைப் பேணுதல்

இன்றைய சமுதாயத்தில் மக்கள் தன்னைப் பெற்று நாரத்து ஆளாக்கிய பெற்றோரை புறந்தள்ளுபவராக நாணப்படுகின்றனர். இப்படிப்பட்ட மனிதர்களுக்கு ஒளவையார்,

"தந்தைதாய்ப் பேண்" (ஆத்திசூடி.20)

வரிவுரை கூறுகிறார். மேலும் உலகில் தெய்வம் எங்கே? விறு தெய்வத்தைத் தேடி அலைய வேண்டாம். தாயும் நிதையும் நம் முன்னால் காணப்பட்ட தெய்வங்களாவார்கள் அறிவுறுத்துகிறார். இதனை,

> "அன்னையும் பிதாவும் முன்னறி தெய்வம்" (கொன்றைவேந்தன்.1)

நான்மணிக்கடிகை வலியுறுத்தும் அறம்

முனைவர்.ரா.சுபஜா, உதவி பேராசிரியை, தமிழ்த் துறை, அன்னை வேளாங்கண்ணி கல்லூரி, தொலையாவட்டம்.

ஆனர

மக்கள் தங்கள் வாழ்க்கையில் பின்பற்ற வேண்டிய களை எடுத்துக் கூறுவன இலக்கியங்கள். மனிதன் வாழ்வில் கடைபிடிக்க வேண்டும் எதைக் கடைபிடிக்க கூடாது விதிகளை எடுத்துக் கூறுவன இந்நூல்கள். கீழ்கணக்கு விதிகளை எடுத்துக் கூறுவன இந்நூல்கள். கீழ்கணக்கு ஒன்றான நான்மணிக்கடிகை நூலில் சிறந்த தத்துக்களை விளம்பிநாகனார் எடுத்துக் கூறியுள்ளார். குணம், நட்புணர்வோடு இருத்தல், சினம் கூறப்பட்டுள்ளன.

555ணம்

தன்னிடம் இல்லை என்று கேட்பவர்களுக்கு கொடுத்து ஈகைக் குணம் ஆகும். இதையே ஒளவையார் கரவேல்' என்றும் 'ஈவது விலக்கேல்' என்று இன்றையக் காலத்தில் பொருள் இருப்பவர்கள் மேலும் பெருக்கிக் கொள்ள வேண்டும் என்று களே தவிர பிறருக்குக் கொடுத்து உதவ வேண்டும் ணனுவதில்லை. இவ்வாறு இருத்தல் கூடாது என்று

> தனக்கொத்த அள்கை அஞ்சல் அளவெல்லாம்

> > (நான்மணி 27 :1-2)

ஆடியானது தன்னால் இயன்ற அளவு உதவி ஒரு பொழுதும் குறையாது இருத்தல் வேண்டும் இடிப்பிடுகிறது.

அதனை வறியவர்களுக்கு வழங்கினால் இன்டம் (39) என்றும் அடுத்தவர்களுக்கு வழங்கினால் பூரிப்படைவர்(38) என்றும் நான்மணிக்கடிகை

இனியவை நாற்பது கூறும் அறக்கருத்துக்கள்

முனைவர்.அ.கிறிஸ்டல் ஷீபா உதவி பேராசிரியர் தமிழ்த் துறை, அன்னை வேளாங்கண்ணி கல்லா தொலையாவட்டம்.

முன்னுரை

தோன்றிய இலக்கியங்க அரக்கருக்கை வலியறுக்க இலக்கியங்கள் எனப்ப அறஇலக்கியங்கள் அல்லது நீதி இலக்கியங்களில் கனி அமையாம் இயலாக சந்க பெற்றுள்ள இடம் வேண்டுமிடங்களில் அறக்கருத்துக்கள் சங்கம் மருவிய காலத்தில் தோன்றிய பதினெண்கீழ்கணி நூற்கள். இந்நூற்களி நாற்களில் பகினோன்று நூற்கள் நீதி நூலில் காணலாக ஒன்றான இனியவை நாற்பது அருக்கருத்துக்களை ஆய்வதாக இக்கட்டுரை அமைகின்றது.

இனியவை நாற்பது

இனியவை நாற்பது நீதிநூற்களில் ஒன்றாகும். இனிகருத்துக்களை உரைக்கும் நூற்பது வெண்பாக்களை உடையது. வாழ்க்கைக்கு தேவையான இனிமைய கருத்துக்கள் காணப்படுவதால் இந்நூல் இனியவை நூற்பது அழைக்கப்படுகிறது.

ஒழுக்க நெறிகள்

உலகில் பிறந்த ஒவ்வொரு மனிதர்களும் ஒவ்வெறு நாளும் கடவுளைத் தொழுது வாழ்வது இனிமை பயக்கூற் அந்தணர்கள் வேதம் ஓதுதலை தொழிலாக கொண்டிருந்த வேண்டும். மேலும் தங்களுடைய இருப்பிடம் அழிய அடகத்தோடு மக்கள் வாழ வேண்டும். மேலும் மன்கைகள் நீதி தவறாமல் அரசாட்சி செய்வதும் மக்கள் ஒழு நெறிமுறைகளின் படி வாழ்வதும் இனிதாகும் என்பதை இளிதாற்பது எடுத்துரைக்கிறது.

அந்தணர் ஒத்துடைமை ஆற்ற மிக இனிதே தானம் அழியாமை தானடங்கி வாழ்வு இனிதே செங்கோலன் ஆகுதல் எய்தும் திறத்தால் இனிது கல்வி சமுதாயத்தில் ஒருவனை உயர்ந்த நிலையினை மாற்றுவதும் பகுத்தறிவு உடையவனாக மாற்றுவதும் ஆகும். வள்ளுவர் கல்வியின் சிறப்பை உலகில் உயிர்களுக்கெல்லாம் கண் போன்றது எண்ணும் கண்கும் என்று கூறுகிறார் கல்வியின் சிறப்பை இனியவை

பிச்சைபுக்கு ஆயினும் கற்றல் மிக இனிதே நற்சவையில் கைக்கொடுத்தல் சாலவும் முன்னினிதே

ஒருவன் தன் வாழ்நாளில் பிச்சை எடுத்தாயினும் கூற்க வேண்டிய கல்வியை கற்று அதன் படி நிற்பது கூக்க கல்வி ஆகும். ஒவ்வொரு நூளும் தான் கற்க வேண்டிய கூறியைக் குறைவின்றி கற்பது மிக இனிதாகும். மேலும் தான் கல்வியை அறிஞர்கள் கூடியிருக்கும் அவையில் மைக்காமல் எடுக்குரைப்பது மிக இனிதாகும். இவ்வாறு a challullair பயனைக் குறித்து இனியவை நாற்பது பாக்குரைக்கின்றது.

> நட்டார்க்கு நல்ல செயல் இனிது எத்துணையும் ஒட்டாரை ஒட்டிக்கொளல் அதனின் முன் இனிது

நல்ல நண்பர்களிடம் கொண்டிருக்கும் நட்ப இனிமை நல்ல அமையும். நண்பர்களுக்கும் INDIANIA INTERNAL நன்மை கைய்புவோர்க்கும் நாம் விரும்புவோர்க்கும் உதவிச் செய்தல் நட்பு கொண்டாரிடம் diam'r. குரும். நம்மிடம் ППТІ செய்தல் இனிதாகும். ப்படுகள்கள் எவ்வளவவம் நம் பாக்கி கோள்ளதல் மிகவும் அளியநாகும்.

கால்லாமை

100.11

ஊனைத்தின்று ஊனைப் பெருக்காமை முன்இனிதே கொல்லாமை முன் இனிதே

பிற உயிர்களை கொன்று அவற்றின் புலாலை உண்டு முடிய உடலை பெருக்குமாறு கொள்ளாமை உலகில் கள்ள எல்லா உயிர்களுக்கும் இன்பம் தருவதாகும். தம்முயிர் எண்ணி பிற உயிர்களை கொல்லாமல் வாழ்தல்

இன்னா நாற்பது உணர்த்தும் வாழ்வியல் நெறிகளி

த.மேபல் ராணி, உதவிப் பேராசிரியர் தமிழ்த்து அன்னை வேளாங்கண்ணி, கல்லூரி, தெலையாவட்டம்.

முன்னுரை

ஒழுக்கங்களையும் சமூக நெறிகளைய கனிமனிக விளக்கிக் கூறும் நூற்கள் அறநூல்கள் ஆகும். இந்நூறுக கடைபிடிக்க வேண்டிய வாழ்வில் மனிதர்கள் முறைகளைக் கூறுவதாக அமைந்துள்ளன. மக்களது வாழ்விறக தேவையான அறக்கருத்துக்களைக் கூறக்கூடிய நூற்கள் தமிழில் தோன்றியுள்ளன. சங்க இலக்கியத்தைத் தொடிய வந்துள்ள பதினென் கீழ்கணக்கு நூற்களில் பதினொரு நூற்க அந்நூற்கள் ஆகும். இந்நூற்களுள் ஒன்று கபிலரால் பாடப்படி இன்னா நூற்பது என்னும் நூலாகும். இந்நூலில் மக்களு (2500) di ilia வேண்டாத துன்பம் தரக்கூடியவைக் வாழ்வில் மனிதன் வாழ்வில் **基**601上110 மேலும் கூறப்பட்டுள்ளது. நெறிகளும் கூறப்பட்டுள்ளது. ஒழுக்க வேண்டிய சில எடுத்துக் அத்தகைய ஒழுக்க நெறிகளை J'n (YIII) இக்கட்டுரையின் நோக்கமாகும்.

அறம் விளக்கம்

தனிமனிதனின் வாழ்வும் பொது வாழ்வும் சீராக இயங்க தனிமனிதன், சமூகம் போன்றவர்கள் கடைபிடிக்க வேண்டி நெறிமுறைகள் அறம் ஆகும். அறு என்ற வினைச்சொல்ல அடியாகப் பிறந்ததே அறம் என்னும் சொல் ஆகும். மணித தனக்கென வரையறுத்துக் கொண்ட ஒழுக்கமுறைகளை தொகுதியே அறம் ஆகும்.

அறம் என்ற சொல்லுக்கு "தருமம், புண்ணியி அறச்சாலை, தருமதேவதை, யமன், தகுதியானது, சாரி ஞானம், நோன்பு, மதம், இன்பம் உண்டாக்கும் சொல் மெய்யப்பன் தமிழ் அகராதி பொருள் கூறுகிறது.

மனித வாழ்வு சிறப்பாக அமைய வழிகாட்டிய அமைவது அறமாகும். அத்தகைய ஒரு வழிகாட்டி நாண்ட இன்னா நாற்பது நூல் அமைந்துள்ளது. கல்வி

பெருக்கி நீக்கி அறிவைப் நமக்க அறியாமையை நம்மிடம் கல்வி கல்வி ஆகும். ் கவியாக இருப்பது கல்வி நைக்கும் அறியாமை இருளை அகற்றி விடுகிறது. குற்றவர்கள் உலகில் நல்ல புகழை அடைவார்கள். வாழ்வில் கவலையிலிருந்து ஏந்படும் அந்த பொழுது கவலை மீள்வதற்குரிய வழியை கல்வி தரும் என்று குமரகுருபரர் எவ்வாறேனும் கல்வியை அத்தகைய வெண்டும். நல்ல குடியில் பிறந்த ஒருவன் கல்வி கற்காமல் நெப்பது துன்பம் தரக்கூடியது என்கிறது. இன்னா நாற்பது

> "குலத்துப் பிறந்தவன் கல்லாமை இன்னா". (பா-19)

முக்கம்

ஒழுக்கம் என்பது சமூகம், நீதி, பண்பு, கலாச்சாரம் அகியவற்றைக் கொண்ட சமுதாயம் விரும்பும் வகையில் ஒத்து வாழும் ஒரு குணமாகும். ஓவ்வொருவரும் ஒழுக்கத்தில் சிறந்து வாழ்ந்தால் உன்னதமான நிலையில் வாழலாம். ஒழுக்கம் ஒரு மனிதனுக்கு உயிரைவிட மேலானதாகும். ஒழுக்கமுடையவர்கள் ஈடுபட்டாலும் அவர்கள் சமூகத்தினரால் செயலில் ஒழுக்கம் இல்லாதவர்கள் நற்செயல்களில் போற்றப்படுவர். நல்லொழுக்கம் அத்தகைய **#இபடமாட்டார்கள்.** நல்லாதவர்களிடத்தில் உறவு முறையைக் கூறுதல் துன்பம் காக்கூடியவை என்பதை,

> "ஒழுக்கம் இலாளர்க்(கு) உநவு உரைத்தல் இன்னா" (பா-34)

ான்னும் இன்னா நாற்பது பாடலடி உணர்த்துகின்றது.

DL14

இருவரிடையே அல்லது பலரிடையே ஏற்படும் ஓர் உறவு முறை நட்பு ஆகும். இது நாடு, இனம், மொழி, வயது என எவ்வித பாகுபாடும் இன்றி காணப்படும். நண்பர்கள் ஒருவருக்கு ருவர் உண்மையாக நடந்து கொள்வர். கல்வி பெற்றவர்களது நட்பு நம்மை தீய வழியில் செல்லாது காத்து நிற்கும். மனநிறைவு இல்லாதவரது நட்பு துன்பத்தைத் தரும் என்கிறது இன்னா நாற்பது.

இனியவை நாற்பதில் வாழ்வியல் சிந்தனைகள்

முனைவர். K. அஜி, அன்னை வேளாங்கண்ணி கல்லூரி, தொலையாவட்டம், குமரி மாவட்டம்.

ுள்ளுரை

மனிதனை மேம்படுத்தவே இலக்கியம் தோன்றியது.

கூட்பம் சமூகத்தைப் பிரதிப்பலிப்பதோடு மட்டும் நின்று

மனித இனத்தை பண்படுத்தவும் மனித வாழ்வியலை

கூட்கவும் முயல்கின்றது. மனிதன் விலங்கு நிலையினை

மனிதனு மனிதனாக்க தோன்றியவை

கூட்கிழ்கணக்கு என்னும் நீதி நூல்கள் அந்த வகையில்

கூட்கிற்பதில் குறிப்பிட்டுள்ள வாழ்வியல் செய்திகளை

தேரை மூலம் அறியலாம்.

நூற்பது

பத்னென்கீழ்கணக்கு நூல்களில் ஒன்றான இனியவை இனிய பொருள்களை உரைக்கும் நாற்பது உடைக்களையுடைய நூல். இந்நூலின் ஆசிரியர் மதுரைத் மகனார் பூதஞ்சேந்தனார். மனித வாழ்வியல் உடையை பயனள்ளதாக மாற்ற இனியவை நாற்பதின் தமக்கு பயன்படும்.

காய்ம் சிறப்பு

கல்வி என்பது மிக இன்றியமையாதது தனிமனித உயர்வினையும் தருவது சென்ற இடமெல்லாம் சிறப்பு. கற்றோரை தப்புவர்.இத்தைய கல்வியை பிச்சையெடுத்தாவது தல்லோர் கூடியுள்ள அவையில் தாம் கற்ற உதவுமாறு கற்றலே இனிது.

தாயினும் கற்றல் மிகஇனிதே இ.நா.பாடல்1)

புற நானூற்றில் இறையும் அறமும்

முனைவர்.சுபி.ஹா, அன்னை வேளாங்கண்ணி கல்லூரி, தொலையாவட்டம். குமரிமாவட்டம்.

ுன்னுரை

புறம், புறப்பாட்டு, புறம்பு நானூறு என்று அழைக்கப்படும் நானூறு என்று அழைக்கப்படும் நானூறு என்று அழைக்கப்படும் நானூறு என்று அழைக்கப்படும் நானூறு மட்டுமல்ல, கருத்துப் நூறைமயாலும் உலகப் புகழ் பெற்றதாகும். பழந்தமிழரின் வியல் சிந்தனைகளைப் பெரிதும் வெளிப்படுத்தும் இந்நூல் கருத்துப் பெட்டகமாகத் திகழ்கிறது. மீண்டும் ஆய்வுக்கு பல்வேறு களங்களைத் தந்து சிந்தனைச் செழுமைக்கு பல்வேறு களங்களைத் தந்து சிந்தனைச் செழுமைக்கு பற்றிய வளர்க்கும் இந்தழிழ்க் காவியம் இது. உலகு பற்றிய நித்தகளும் அறக் கொள்கையும் இறைக் கொள்கையும்

_____ - பொதுவான ஒரு சிந்தனை

உலகம் இயற்கையானது. இறைவனால் உரக்கப்பட்டது. உலகையும் உயிர் வாழ்வையும் ஆதிய இறைவனைப் படைத்தேன் என்று பாராட்டுகிறது அப்படி படைக்கப் பட்ட இவ்வுலகம் ஐம்பெரும் இதின் தொகுப்பு என்று கூறுதல் ஆன்றோர் சிந்தனையாம்.

> "மண்டிணிந்த நிலனும் நிலனேந்திய விசும்பும் விசும்பு தைவரு வளியும் வளித்தலை இய தீயும் தீ முரணிய நீரு மென்றாங் கைம்பெரும் பீதத் தியற்கை"

தறிப்பிடுகிறது.

உவாலும், ஆற்றலாலும் பரந்து விளங்கும் இவ்வுலகம் உலகம்" என்று பேசப்பட்டது. பரந்து விரிந்ததாயினும் உலகம்" நிலையாமை உடையது என்பதை உணர்த்த உலகம்" என அது சொல்லப்பட்டுள்ளது.

இனியவை நாற்பது காட்டும் இனிய சமுதாயம்

முனைவர் ச.தோமை பிரின்சியா, உதவிப்பேராசிரியர், தமிழ்த்துறை, அன்னை வேளாங்கண்ணிக் கல்லூரி.

ுள்னுரை

BEE ST

இலக்கியம் என்பது அது தோன்றிய காலத்தின் தாய நிலையை எதிரொலிக்கிறது. நல்ல இலக்கியம் பது தன் காலத்திற்கு வழிகாட்டியாக மட்டுமல்லாது தகாலத்திற்கும் வழிகாட்டும் விதமாக அமைதல் வேண்டும் வாறு அமைந்ததே இனியவை நாற்பது என்னும் பதினேண் ககணக்கு நூலாகும். இதன் ஆசிரியர் பூதஞ்சேந்தனார் ம சமுதாயம் அமைப்பதற்கான வழிமுறைகள் பலவற்றை நாற்பதில் குறிப்பிட்டுள்ளார். இது தான் உருவான ததிற்கு மட்டுமல்லாது இன்றைய காலகட்டத்திலும் நல் தட்டியாக உள்ளது என்பதை வெளிப்படுத்துவதே

தனிமனித முன்னேற்றத்திற்கும் சமுதாய நற்றத்திற்கும் அடிப்படைத் தேவையாக இருப்பது கல்வி. மையைப் போக்கி அறிவை வளர்க்கும் தன்மை யது கல்வி. கல்வி காலத்தின் தேவைக்கேற்ப மாறிக் வருகிறது. மனித வாழ்க்கைக்கு மிகவும் தேவையாக கல்வியின் அவசியத்தை அன்றைய தமிழர்கள் ததருந்தனர். அக்கல்வியின் சிறப்பினை,

> ்கேடில் விழுச்செல்வம் கல்வி ஒருவற்கு மாடல்ல மற்றை யவை" (குறள் 400)

வள்ளுவர். அழியாச் செல்வமாகியக் கல்வியைக்

ூர்ச்சைபுக் காயினும் கற்றல் மிக இனிதே (இனி.நா. 1-1)

்றுபாணாற்றுப்படை முன்னிலைப்படுத்தும் அறங்கள்

அலக்ஸ் ஜேக்கப். சீ, உதவிப் பேராசிரியர், தமிழ்த்துறை, அன்னை வேளாங்கண்ணி கல்லூரி, தொலையாவட்டம்.

முன்னுரை

நெறிபிறழ்ந்து நடக்கும் மனித வாழ்வை இனிப்படுத்தும் நோக்கில் எழுந்தவை அற இலக்கியங்கள். கூத்தால் அழியாத உன்னத இலக்கியங்களைத் தன்னகத்தே கூட உயரிய தமிழ்மொழியில் உலகின் எவ்வினத்தாரும் மதத்ததாரும் ஏற்று ஒழுகும் தன்மைகள்கோண்ட அற கூதிப்பிடத்தக்க ஒன்றே கூறிப்பிடத்தக்க ஒன்றே கூறிப்பிடத்தக்க ஒன்றே கூறிப்பிடல் ஒன்றாகிய சிறுபாணாற்றுப்படை. இந்நூல் கூறித்தும் உயரிய வாழ்வியல் அறங்களை இக்கட்டுரை

சங்க காலத்தில் வாழ்ந்த மக்கள் ஒருவரையொருவர் கொண்டு இல்வாழ்க்கையைச் சிறப்பாக ஆப்ள்ளார்கள். தாங்கள் வறுமையில் இருந்த போதிலும் தொரேடு ஒற்றுமையாக வாழ்ந்து வந்துள்ளார்கள். உள்ள களிகள் கட்டறுந்து கீழே உள்த பழுதியிடத்துக் காளான் பூத்துக் கிடக்கும் இத்தகைய சூழலில் இளைத்த உடலை உடைய ஒருத்தி கடும்பசிக்கு ஆற்றாமல் குப்பையில் உள்ள கரையை நகத்தால் கிள்ளி வந்தாள். அக்கீரையை கரையை நகத்தால் கிள்ளி வந்தாள். அக்கீரையை உப்பின்றி அதனைச் சமைத்து, புறங்கூறுவோர் தாணித் தெருவாசல் கதவை அடைத்துத் தாழிட்டு,

> ்பட்டில்லேன் அட்டில் ஊட்சார் முதுசுவர்க் கணச்சிதல் அரித்த ஆத்பசி உழந்த ஒடுங்குநுண் மருங்குல்

ஆட்டிச் வருத்தம் வீட" (சிறுபாண்ணாற்றுப்படை அடி 132-140)



கள் கூல என மை எரி மா வட்டம் மே எத்த எண்டத்திற்கை அகை இறிக்கு முகுகைக்கோடு இல்லாது சொற்க சாடி.

தினாவ்களை மற்றும் முன்முள்ளம் மடித்தைவன்டம் இரசம் தினைவை கிறிஸ்தவக் கன்றுரிரிறும். முது கை ை மெற்றும் அனைவை பெ மைடக்கைவை கேசவில் கன்கையைக் கூறுகத்தினும் வெற்றவர்.

தற்பேரு நொலைப்படியப் க்கியின் அன்னை வேளாக்கண்ண் களியிரக்கள் தம்றித்துறை உதவிட்போரச்சியாரசும் மண்மாற்றிவளக்றார்.

துவரின் மூகல் நுளி அவன் சுந்ச "மழைத் துளி", மேலும் பொண்ட பெருவையி படைக்க வழுத்துகிறோல்,





முனைவர்

அலக்ஸ் ஜேக்கப்.எஸ்

monthip pleas

Printed in India பன்னாட்டு நூல் தரக்குறியீட்டு எண் ISBN: 978-93-88312-05-9

மழைத் துளி Mazhai Thuli

முனைவர். அலக்ஸ் ஜேக்கப்.எஸ் Dr.Alex Jacob.S

தமிழ் Tamil

கவிதை Poem

2019

பக்கங்கள் Pages: 78

ബിത്സ Price Rs. 100/-

பதிப்புரிமை: ஆசிரியருக்கு

© Copyright Reserved by the Author

வெளியீடு: பல்லவி பதிப்பகம் 118–மேட்டூர் நோடு, கல்யாண் சில்க்ஸ் எதிரில், ஈரோடு – 638 011.

Printed, Published and Distributed by

PALLAVI PATHIPPAKAM,

118-Mettur Road, Opp: Kalyan Silks, Erode-638 011. © 0424-2251545, 94422 51549, 97919 51549. Dallavipublications@gmail.com

www.pallavipathippakam.in எளியவன் என்னை கரம்பிடித்து வழிநடத்தும் என் அன்பின் இறைவா உம் திருப்பாதம் பணிகிறேன். ISBN: 978-93-81658-26-0

Proceedings of the Kanniyakumari Academy of Arts and Sciences

((A Peer-reviewed Research Papers of Thirteenth All India Conference)

Collected Papers:

Thirteenth All India Conference of KAAS



Malankara Catholic College, K.K. Dist.

in association with



Kanniyakumari Academy of Arts and Sciences (KAAS) **KAAS 2019**

LANGUAGES

VOLUME-I

Kanniyakumari Academy of Arts and Sciences (KAAS)

Nagarkovil - 629 001, Kanniyakumari District

Tamil Nadu, South India

	Mario Vargas Llosa's The Feast of the Goat	English 310
-		
	Postcolonial Elements in Indira Goswami's The Bronze Sword of	English 314
	The shphakri Tehsildar	
		D 11 1 210
	Semificance of Human Relationships in Preeti Shenoy's Novel Life is What	English 318
134	new Make it	
	T.S. Sreekala & J.Jesu Latha	F - 1:-1- 222
	Mulk Raj Anand's Untouchable	English 322
125		F -1:-1-224
	S. Dimpal & P. Karthika The Sun is also a Star The Sun is also a Star The Sun is also a Star	English 324
	V. Remitha	E 11-1-227
	Consequences in Aldous Huxley's Brave New World	English 327
	The second secon	- 1:1 220
	Adiga's The White Tiger: Effects of Globalization in India	English 329
	A 11	
	The Realities of Nature and Myth in Mamang Dai's The Legends of Pensam	English 333
	The Realities of Nature and My in the	
	M. Angelin Vinushya Foredom and Identity in Amitav Ghosh The Shadow Lines	English 337
	W. Jenisha Fernansm in Alice Walker's Novel The Color Purple	English 341
	8. Soja Princy Sandgic Feelings in Khaled Hosseini's and the Mountains Echoed	English 343
E	Nastalge Feelings in Khaled Hosselli & and	
	D. Angel Esther David Discress of Black Community in Tonimorrison's the Bluest Eye	English 347
	Discress of Black Community in Tommorison 5 are	
	G. Reena Jerine Seef Severance in Meena Alexander's Novel Nampally Road	English 349
134		
	A. Juliet Anu Suberna Chosh's Sea of Poppies	English 351
	P. M. Nisha Paul Power of Parental Love in Laura Marshall's Friend Request	English 354
	Power of Parental Love in Laura Waishan's Trees.	
	D. Subin Raj & S. Shino	English 357
15	Ouest for Identity in Shashi Deshpande's That Long Silence	
	Anne Alice & B. Nifa	English 360
	I.P. Shilba	English 363
	Consequences of Migration and its Impact upon the Immigrants in Kiran	
	Desai's The Inheritance of Loss	
	Exangelin Society in Bama's Sangati	English 368
134		To Co.
	T.T. Adlin Thaneeba	English 372
32		
	The Book Thief	
	R Shiny	

SIGNIFICANCE OF HUMAN RELATIONSHIPS IN PREETI SHENOY'S NOVEL 'LIFE IS WHAT YOU MAKE IT'

T.S. Sreekall

Ph.D., Research scholar (Register No-18223014012)

Department of English, Annai Velankanni College, Tholayara

J.Jesu Latha M.A,M.Phil, B.Ed.

Department of English, Associate Professor & Research Gazaran Annai velankanni College, Tholayaran Barana and Annai velankanni College, Tholayaran Barana and Annai velankanni College, Tholayaran Barana and Annai velankanni College, Tholayaran and College, Tholayaran and Annai velankanni College, Tholayaran and Annai velank

Abstract

In the contemporary scenario, one sadly perceives a waning of values of hope, courage perseverance, belief and faith from the modern generation that claims itself to be technically and technologically progressive and practical in its approach. In such a scenario, there exists a dire need of a reaffirmation of the lost belief of individuals in the cultural values, ethos and the relationships that are the very essence of a meaningful and blissful life and that make life enriching and progressive in true sense of the terms as society and literature undeniably share a relationship of being complementary as well as supplementary to each other, it remains the solemn duty of an author to take up the herculean task of contributing towards the creation of a body of literature that may sent the purpose. The paper aims to analyse a bestselling novel of a contemporary Indianathor Preeti Shenoy entitled Life is What You Make It (2011) as one that emphasises the significance of human relationships based on mutual trust, understanding, care, love affection in making life worth living and in being the anchors of a successfully charged destiny. Adorned with all these values, an individual can conquer any and everything the aspires of, including his or her own destiny.

Introduction

The current paper underscores the same aspects underlined by Preeti Shenoy in her one of the best-selling novels in India. Her second novel Life is What You Make is among the top selling novels of 2011 in India. She has been called as relationship expert. The present paper aims to study the role and significance of relationship in Preeti Shenoy's novel Life is What You Make it. Relationships are the base of social fabric. They play a pivotal role in the development of an individual. relationship of an individual with others is good then the individual shows growth, if one's relationships are bad, then he or she deteriorates. In today's world one lives in a

complex web of relationships. The character, Ankita, a 21 years old exception. This paper investigates betterms of four different kinds of relationship boyfriends, 2. Ankita's relationship mother and father, 3. Ankita's relationship boyfriends, 4. Ankita's relationship mother classmates/friends.

Society is a structure of relationship the betterment of human society. Precipe presents the same in Life is What You have the boyfriends come into the life of Vaibhav, Abhi and Joseph. Ankita is a Vaibhav, who is a part of her school gather the beginning, both study at the



Postcolonial Literatures: Resisting Stereotypes, Rewriting History and Reclaiming Space







Publised by:

The Research Department of English Lekshmipuram College of Arts and Science Neyyoor - 629802, Kanniyakumari District, Tamilnadu.

Tesulatha

Postcolonial Literatures: Resisting Stereotypes, Rewriting History and Reclaiming Space



Editor

Dr. A. Xavier Chandra Bose. M.A., M.A., M.Phil., Ph.D

Associate Editors

Dr. R. Shirley Fernando. M.A., M.Phil. Ph.D.

Mr. D. Suresh Kumar. M.A., M.Phil.

Dr. G. Yesudhas. M.A., M.Phil., B.Ed., M.Li.Sc., Ph.D.

Dr. Kamala Rajan. M.A., M.Phil., Ph.D.

Dr. K. Jeyanthi. M.A., M.Phil., Ph.D.

Published by:

The Research Department of English
Lekshmipuram College of Arts and Science,
Neyyoor – 629 802
Kanyakumari District, Tamilnadu.

08	IDENTITY CRISIS IN NAYOMI MUNAWEERA'S ISLAND OF A THOUSAND MIRRORS * T.Christena **Dr.R.David Raja Bose	72	16	DEVELOPMENT AND DESTRUCTION OF RELATIONSHIPS IN TONI MORRISON'S SULA * P. J. Giftlin	130
09	A PERSPECTIVE OF MAGINALITY IN M.G.VASSANJI'S THE MAGIC OF SAIDA * R. Christobel Merlin Mahil	79	17	POSTCOLONIAL ISSUE OF CONSTRUCTION OF IDENTITY – NATIONAL AND POLITICAL AS DEPICTED IN NAYANTARA SAHGAL'S RICH LIKE US	141
10	TRAUMA IN TONI MORRISON'S THE BLUEST EYE * Dr.R.Devi Magdalin	89	3	* Deepthy Chandran L ** S.V.Needhu	
11	LOSS OF SELF-ESTEEM, LACK OF EQUITY: A STUDY OF BAMA'S KARUKKU *A.Dhanalakshmi **Dr.R. Vasuhi	95	18	UNASSEMBLED POSTCOLONIAL URBAN SPACE IN AMIT CHAUDHURI'S A STRANGE AND SUBLIME ADDRESS. * T.Jasmine Shalini Ebeneser	149
12	THE SHIFT OF POWER AND RACIAL TENSIONS IN J.M.COETZEE'S DISGRACE *Dharshana K V	103	19	THE EXOTICS IN CHIMAMANDA NGOZI ADICHIE'S HALF OF A YELLOW SUN * J. Jeraldin Prince Rani	155
13	CAUGHT IN BETWEEN THE SELF AND THE SOCIETY: A STUDY ON MARGINALISATION OF WOMEN IN CHIMAMANDA NGOZI ADICHIE'S HALF OF A YELLOW SUN	108	20	INNOCENCE AND IGNORANCE: AN OUTLOOK OF MATERNAL BONDING IN MAHASWETHA DEVI'S MOTHER OF 1084 AND BAYEN * L. S. Jerry Gracia	164
	*J. S. Divyasree	108	21	RESISTING STEREOTYPES IN NAMITA	
14	VOICE OF THE SILENCED MASSES: AN ANALYSIS OF NAMDEO NIMGADE'S IN THE TIGER'S SHADOW. * Dr. S. Johny	115		* Dr. J. Jesu Latha **Dr. Latha Devi	170
15	SEEKING IDENTITY BETWEEN THE WORLDS: A DIASPORIC READING OF AMY TAN'S JOY LUCK CLUB. * Elza Therese Levin	121	22	RECLAIMING THE SPACE: A POSTCOLONIAL READING OF EDWARD SAID'S THE QUESTION OF PALESTINE. *Fr. A. Jokens **Dr. A. Xavier Chandra Bose	183

RESISTING STEREOTYPES IN NAMITA GOKHALE'S THE BOOK OF SHADOWS

Dr. J. Jesu Latha

Assistant Professor of English, Annai Velankanni College, Tholayavattam. Affiliated to M. S.University, Tirunelveli.

Dr. Latha Devi

Assistant Professor and Head,
Department of English
University College of Engineering
Nagercoil Anna University
Tirunelveli Region.

Namita Gokhale is a literary prowess and a leading Indian women novelist. She is a major voice in the fictional world of Indian writings in English and has received a wide critical acclaim. She is currently the member-secretary of Indian Literature Abroad (ILA), an initiative by Ministry of Culture, Government of India, to translate and promote contemporary literature from the Indian languages into the major international languages. Her real concern is with the exploration of the human psyche and especially the ground on which male and female psyche works. She marks a complete break with the traditional fiction in respect of subject matter, style, technique and language.

Her works have broadly three facets, a personal story, a wider conflict, and a social background. Her novels explore the social change in India in all its complex manifestations and the clash between traditional codes and modern aspirations. Her major themes are feminism, interpersonal relationship, searching for self-identity, alienation, obsession with death, love and violence.

Patriarchy has been imposed on women ever since the creation of the world. Even myths have been made as well as understood from the male point of view. Whether they are queens of the noble families or the mother and wife hailing from ordinary houses, the images of women have always been fashioned according to the male imagination. The women writers of today are discovering their myths to interrogate them and to provide articulation to the marginalized and the repressed.

Modernism is often defined as a response to the scientific, political, and economic developments of the time and the way the people deal with those issues. The concept of modernity keeps changing from time to time and from one social milieu to another. Most of the writers of this modern era express the contemporary issues and give voice to the voiceless in their work of art. The roles of women as well as men also undergo a change along with the change in the society. The modern women writers explore the entire domain of their family life, their social and inter-personal relationships, their roles as daughters, sisters, wives and mothers in a new frame of reference which they have evolved for themselves. Industrialization gave the opportunity of working outside home for a number of women. According to Coolidge, "not a few of these women were able to use their inherent intelligence and started to question and defy the traditional place of woman in western society (85)."



Formative Assessments as A Tool for Learning and Skill	
Enhancement In Engineering Education.	
Ruce Mathew, Asha N Murali, Dr. T. Gnana Sambanthan	
Early Prediction of Kidney Disease to Support Medical Practitioner	17
J. Vijayalakshmi, Dr. E. Ramaraj	
Multi Spectral Based Land Cover Classification Using Machine Learning A.M.A. Akbar Badusha, Dr. S. Kothermohideen	179
Detection of Leaf Diseases using Classification Techniques Dr. M. Pushpa Rani, S. Mathimitha	184
Brain Tumor Identification and Classification using Ann Techniques Dr. M. Pushpa Rani, M. Alamelumangai	189
Diabetic Retinopathy Detection From Color Fundus Image Using Superwised Learning Method	193
Sherin Stanly, Dr. R. Kavitha Jaba Malar	
Performance Analysis of Big Data Classification Techniques on Diabetes Pred P. Pandeeswary, Dr.M. Janaki	197 diction
Categorizing Student Performance using Clustering Techniques	202
K. Thamarai Selvi, Dr. R. Sridevi	
	203
Evolution of Cub to Predator (ECP) - Intellectual Natural Upgrading Hunting S.M. Swamy, Dr. Marsaline Beno.M	
An Effective Biclique Enumeration Webmining Algorithm For Information Reta	204
T. Nithya, Dr. E. Ramaraj	
Content-based Encrypted Image Retrieval in Cloud	211
Usinglocal Neighborhood Difference Pattern	
Sowmya B.P, Dr. I. Shatheesh Sam	
Survey on Finger Print Recognition	212
Berlin Raja Singh, Dr. B. Sivagami	
	222
Lung Cancer Segmentation Using Enhanced Fuzzy Back Propagation Neural M. Jannathlfirdouse, Dr. M. Balasubramanian-	
	228
A Study on Segmentation Methodologies for Brain Tumor Detection on MRI T. A. Jemimma, Y. Jacob Vetharaj	Images 235
A Comparative Study on Lung Segmentation Methods	
V. Juliet Rani, Dr. K.K. Thanammal	243
An Analysis of Performance Evaluation Methods in Cbir D. Latha, Jacob Vetha Raj	250
IRIS Recognition: A Deep Survey	
A. Antony Chrisda Lina, Dr. B. Sivagami	255

Survey on Finger Print Recognition

¹Berlin Raja Singh, ²Dr. B. Sivagami

Research Scholar, Manonmaniam Sundaranar University, Tirunelveli, India berlinlatha@gmail.com 2sivagamigowtham@gmail.com

ABSTRACT

Nowadays lacking of security is the major drawback in many fields. People store their data in third party channel. Hackers develop many algorithms and techniques to break the code. This can be overcome and secured by the biomedical concept. This paper is the survey of many techniques by studying Finger Print recognition. Most of the people use Iris, Face, and Fingerprint etc. to secure the sensitive data. Finger print is a most sensational part with unique features. There are many techniques that are used to review for the recognition of fingerprint. The available part of which it can be used for the recognition model is placed by CAD mechanism. There are several methodologies that can be used to analyze for the recognition concept. The most useful mechanism is picked and their working principles are survey in an effective way.

Keywords: Fingerprint verification; Security; Biometrics

1. Introduction

Finger Print recognition is the tedious and well developed model for the CAD mechanism [1][2][3]. The main use of the model is placed under the part of which it can be designed. The effective way of modeling the connection is placed under the systematic way through which it can be used for verification process. The drawback is the recognition of CAD mechanism [4][5][6]. If any different caused by the wound are something else CAD is hard to view all those things. This is the separate model for all those connectivity through which it can b maintained. The original user fingerprint will get unrecognized through this model. This is a separate way for finding those applications with some special features through which it could be maintained [8][10][11]. The parts will scan

and fixed using one by one special feature recognition. There are many other features are also inbuilt using the latent finger print recognition. Automatic finger print and non Automatic features like several ways are followed [12][13][14]. The main use of the latent finger print recognition model is based upon several requirement analyses of which it should be maintained [17][18][19][20]. The most common applicable model is used for the centralized mechanism recognition. This paper reviews the recent papers of fingerprint recognition.

2. Survey Method

This paper makes a survey with the following six recent papers in fingerprint recognition. They are,

Fingerprint Recognition using ACE-V (FR-ACE-V) [7]

Fingerprint Recognition using Gabor Filters (FR-GF) [9]

Fingerprint Recognition using AFV method (FR-AFV) [16]

Fingerprint Recognition using classification method (FR-C) [15]

Fingerprint Recognition using GPU (FR-GPU) [21]

Fingerprint Recognition using TPS (FRTPS) [22].

2.1. Fingerprint Recognition using ACE-V (FR-ACE-V)

The main objective model of the paper contributes Latent fingerprints the most important and widely used sources of forensic evidence in forensic investigations. Despite this, efforts to design and build accurate, robust, and fully automated latent fingerprint recognition systems have been limited [7]. Only a handful of commercial companies are able to provide large-scale latent SDKs, but even they require significant time and effort of latent examiners in finding the true mate or a "hit" of a query latent. Open source literature does not contain any automated latent recognition method. The latent recognition problem is difficult due to poor ridge quality, severe background noise, small friction ridge area, and image distortion encountered in latent images. This can be solved by the innovative concept of implementing the ACE-V (Analysis, Comparison, Evaluation and verification). The main goal is used to maintain under the working principle of those it can be maintained by the retrieving concept of miniature study of fingerprint. The ridge body is analyzed with the ability work of which it could be designed and performed.

The drawback that doesnt focus in this model is it does not support large database. Several additional features should be innovativly for the ridge count and improve performance. Filtering strategies through a cascaded network of recognition engines should be studied to improve the system scalability for recognition against large scale reference set. A large collection of latent is to train the ConvNet in this kind of mechanisms is very tedious. Improving the speed of feature extraction and comparison is difficult.

2.2. Fingerprint Recognition using Gabor Filters (FR-GF)

Gabor filter is one of the best mechanisms to find the implementation of which it should use for the fingerprint recognition. The main use of the different set of application can be used for the analysis expansion through which it should be used for filtering the concept. The main usage of the filter is used to maintain the Gabor feature with specific methodology to which it can be maintained an automatic fingerprint verification method to deal with the fingerprint sensor interoperability problem [9]. The discriminative characteristics of the fingerprints captured with different types of sensors were the ridge structures and minutiae. The proposed method relies on three types of descriptors: orientation, BGP, and Gabor-HoG descriptors. The orientation descriptor extracts ridge orientations from the foreground of the fingerprint. The area that they didn't focus on, the situation is to help the deep learning process for analyze the latent fingerprint. For scoring this level fusion technique can be used for easy understanding.

2.3. Fingerprint Recognition using AFVmethod (FR-AFV)

loT device fingerprinting is very important in the context of security. The identification of IoT device types is a strong step towards identifying IoT device instances, which will be useful in establishing strong authentication of a device. The existing IoT devices have too much variation in protocols/functionality and it is difficult to come out with one general approach for fingerprinting [16]. However, as our methodology showed, it is possible to fingerprint device types with high accuracy. The high accuracy reported by our experiments show that it is possible to reduce false positives during device fingerprinting even in the presence of several other devices. Fingerprinting categories of devices is an entirely different challenge and we demonstrated some promising results in this direction. The work is the first to report such cross-category identification of devices. There are many open questions remaining in fingerprinting and this will continue to be an interesting research area for the IoT domain for quite some time. The drawback situated in this paper is it supports single channel protocol. This can be further extended by applying multiple channel protocol hence it is an IoT particle.

2.4. Fingerprint Recognition using classification method (FR-C)

Fingerprint recognition is highly reliable modality than other recognition systems. Most of the work classified the fingerprints into five classes (arch, tented arch, left loop, right loup and whorl). Fingerprint recognition has various phases as image enrollment, preprocessing or enhancement, feature extraction and matching [15]. The singular points are quite frequently

features for classification. In a similar fashion, the rule based and neural network classifiers have been frequently used. Recently the use of SVM and machine learning classifiers has been proposed. Based on the overall survey we can say that Classification is normally based on the ridges, local feature (i.e. minutiae) and global features (i.e. singular points). In this paper the finger print is classified by

- O Fingerprint Acquisition/Enrollment
- O Fingerprint Image Enhancement
- Minutiae Extraction
- O Minutiae Matching
- O Fingerprint Classification/Authentication

Finally orientation map is structured and the furious part or get emerged in this situation process. The drawback identified by using this methodology is it takes high compilation time task. The hierarchical coding is to be designed in future to overcome this drawback.

2.5. Fingerprint Recognition using GPU (FR-GPU)

In order to compile this survey, the Center gathered data by polling government agencies, attending conferences, contacting vendors, and performing general literature research. The devices and efforts identified in this report span a range from early technology R&D, through advanced prototypes, to commercial offerings [21]. Using the available data of each system, we provide assessment notes on the capability, applicability, and readiness of each. Information on certain devices may be sparse due to various factors, such as lack of response from vendors or stakeholders or the sensitive nature of commercial R&D projects. Correlation-based techniques compute the matching score

between two fingerprint images. The images are usually scaled, translated, rotated, equalized, and finally, the matching score is obtained as a correlation measurement between the two images. A basic technique consists in the computation of the cross-correlation values. There are also methods based on correlation techniques more robust to noise and methods that perform the correlation between local regions. The correlation-based approach is rather basic and not commonly present in automated fingerprint recognition systems. This approach, in fact, is not robust to distortions and intensity differences due to different pressures of the finger on the sensor. The drawback that is analyzed in this section is it is less cooperative model. This can be further modified by the image analysis process. Thus GPU mechanism is very efficient when it is operated under the Finger print recognition concept.

2.6. Fingerprint Recognition using TPS (FR-TPS)

A graph-based representation for fingerprints, a heuristic matching algorithm which allows for anomalies like missing/spurious minutiae, elastic distortion, rotation and translation of the input prints is proposed in this paper [22]. The algorithm is based on simple and intuitive cost functions. Its robustness is substantiated by experimental results on large databases. We are considering various parallel implementations to speed up the algorithm. Techniques to sample the minutiae set without berformance degradation during matching are being evaluated. The method of "segmented area matching" strongly enhanced robustness to the query variability, especially to Finger folation. And the method of "feature-weighted

block correlation scoring" provided much more detailed image discrimination, resulting in improved security. A small sized capacity sensor is improved in this section. Thus it leads to computational complexity.

3. Analysis And Discussion

Table 1: Segmentation Accuracy analysis

Methods name	Segmentation Accuracy
FR-ACE-V	72.7%
FR-GF	78.7%
FR-AFV	80.32%
FR-C	81.66%
FR-GPU	79.05%
FR-TPS	81.56%

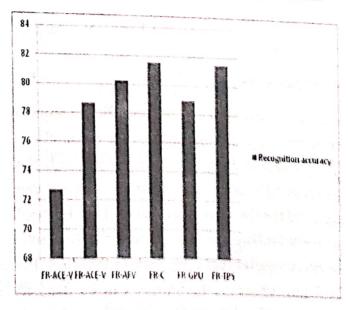


Fig.1. Chart for classification accuracy.

Table 2: Analysis on Pre-processing, feature and recognition method

Methods	Publication	Year	Pre-processing	Features	Recognition method
FR-ACE- V	E IEEE	2012	ROI segmentation, ridge flow estimation and ridge enhancement	Latent feature	Dictionary method
	IEEE	2016	Gabor Filter	Gabor Features	Minutiae-based
FR-GF			Hierarchical component IoT	Tracing Features	
FR-AFV	IEEE	2018	Ridge identification	Minutiae Feature	Matching FR
FR-C	ACM	2017	Ridge Extraction	Ridge Features	Classification
FR-GPU	IET	2018	Fingerprint verification	Level features	FR matching
FR-TPS	IEEE	2017			
					Ccorrelation

Table 3: Analysis on merits and demerits

METHODS	MERIT	DEMERIT
FR-ACE-V	Simple analysis	Feature Extraction is difficult
FR-GF	Dictionary provide ease of use	There is no deep learning method
FR-AFV	Google based IoT approach	Only support single channel
FR-C	Less computational cost	Require high compilation Time
FR-GPU	Support large database	Provide less cooperative approach
FR-TPS	Efficient process	Computational complexity

4. Conclusion

The latent finger print is an efficient process of applying a simple process for recognition. This methodology is implemented with the process of analyzing concept of which it can be used for the situation process. The ability of understanding the six papers the research person implements various techniques for recognition. This technique can be used to process under the comparison analysis. Among

support the clean analysis for the security issues and the privacy issue of easy making of methodology concept. Comparing that entire mechanism FR-C model is the high efficient mechanism which supports the Convolution Neural network for depth analyzing procedure. Thus this is the part of which it should be used for Finger print recognition model to next level.

REFERENCES

- B T Ulery, R. A. Hicklin, G. I. Kiebuzinski, M. A. Roberts, and I. Buscaglia, "Understanding the Sufficiency of Information for Latent Fingerprint Value Determinations," Forensic Science International, no. 1, pp. 99–106, 2013.
- PAK. Jain and J. Feng, "Latent fingerprint matching," IEEE Transactions on Pattern Analysis and Machine Intelligence, vol. 33,no. 1, pp. 88–100, 2011.
- [3] K. Cao. E. Liu, and A. K. Jain, "Segmentation and enhancement of latent fingerprints: A coarse to fine ridge structure dictionary," IEEE Transactions on pattern Analysis and Machine Intelligence, vol. 36, no. 9, pp. 1847–1859, 2014.
- [4] M. Hawthorne, Fingerprints: Analysis and Understanding. CRC Press, 2008.
- [5] "NGI monthly face sheet," https://www.fbi.gov/filerepository/ngi-monthly-fact-sheet/view.
- [6] C. Watson, G. Fiumara, E. Tabassi, S. L. Cheng, P. Flanagan, and W. Salamon, "Fingerprint vendor technology evaluation: Evaluation of fingerprint matching algorithms," NISTIR 8034,2012.
- [7] M.D. Indovina, V. Dvornychenko, R. A. Hicklin, and G. I. Kiebuzinski, "Evaluation of latent fingerprint technologies: Extended feature sets (evaluation 2)," Technical Report NISTIR 7859, NIST, 2012.
- IND. Ashbaugh, Quantitative-Qualitative Friction Ridge Analysis: An Introduction to Basic and Advanced Ridgeology, CRC Press, 1999.
- Buscaglia, "Inter examiner variation of minutia markup on latent fingerprints," Forensic Science International, vol. 264, pp. 89-99, 2016.
- ^{approach to fingerprint recognition," in Proc. IEEE Workshop on Signal Process. Sys., 1999,pp. 371-378}
- [II] C. Gottschlich, "Curved-Region-Based Ridge Frequency Estimation and Curved Gabor Filters for Fingerprint Image Enhancement," IEEE Trans. on Image Process., vol. 21, pp.2220-2227, 2012.
- [12] Y. Mei, B. Zhao, Y. Zhou, and S. Chen, "Orthogonal curved-line Gabor filter for fast fingerprint enhancement," Electron. Lett., vol. 50, pp.175-177,2014.

- [13] B. Anderson and D. McGrew, "OS fingerprinting: New techniques and a study of information gain and obfuscation," in Proc. IEEE Conference on Communications and Network Security (CNS). Oct 2017, pp. 1–9.
- [14] M. Korczyski and A. Duda, "Markov chain fingerprinting to classify encrypted traffic," in Proc. IEEE INFOCOM, April 2014, pp. 781–789.
- [15] R. Bortolameotti, T. van Ede, M. Caselli, M. H. Everts, P. Hartel, R. Hofstede, W. Jonker, and A. Peter, "DECANTER: DEteCtion of AnomalousoutbouNd HTTP TRaffic by Passive Application Fingerprinting," inProc.33rd Annual Computer Security Applications Conference, ser. ACSAC 2017. ACM, 2017, pp. 373–386.
- [16] P. Fonseka and K. Sandrasegaran, "Indoor localization for IoT applications using fingerprinting," in 2018 IEEE 4th World Forum on Internet of Things (WF-IoT), Feb 2018, pp. 736-741.
- [17] X. Wang, L. Gao, and S. Mao, "CSI Phase Finger-printing for Indoor Localization With a Deep Learning Approach," IEEE Internet of Things Journal, vol. 3, no. 6, pp. 1113–1123, Dec 2016.
- [18] Q. Song, S. Guo, X. Liu, and Y. Yang, "CSI Amplitude Fingerprinting-Based NB-IoT Indoor Localization," IEEE Internet of Things Journal, vol. 5, no. 3, pp. 1494–1504, June 2018.
- [19] "p0f: A tool for passive traffic fingerprinting," accessed: May 2018, http://lcamtuf.coredump.cx/p0f3.
- [20] "Nmap: The Network Mapper free security scanner," accessed: May2018, https://nmap.org.
- [21] Mubeen Ghafoor, Shahzaib Iqbal, Syed Ali Tariq, Imtiaz A. Tajand Noman M. Jafri, "Efficient fingerprint matching using GPU", IET image processing, vol. 12, Issue 2, pp. 274-283, 2018.
- [22] K Tejas, C Swathi, D Aravind Kumar and Rajesh Muthu, "Automated region masking of latent overlapped fingerprints", Innovations in Power and Advanced Computing Technologies (i-PACT), pp. 1-6, 2017.

Control of the second second

ABOUT EDITOR

Dr. S. Arumuga Perumal, Assoc.Professor & Head of the Department of Computer Science and Research, South Travancore Hindu College, Nagercoil, Tamilnadu, India and Chairman (IP) of IETE Trivandrum center received his M.S degree in Software Systems from BITS, Pliani, Ph.D. degree in computer science from Manonmaniam Sundaranar university and Chartered Engineer from Institution of Engineers (India) and Institution of Electronics and Telecommunication Engineers. He has extensive research interests including internet of Things, Green computing and image processing. He has been a technical track chair, tutorial chair, publication chair, and session chair for more than 50 international conferences. He has published more than 100 international academic research papers. He is a Professional Engineer of Engineering council of India, Senior member of Computer society of India, Senior member of IEEE. Charted Engineer and Fellow of IE, Fellow of IETE, Fellow of IACSIT. He is involved in various academic activities such as curriculum development and professional society activities. He got Best teacher award from Tamilnadu Government, IETE Award, CSI award for academic excellence, Asiriar Chemmal award, and Eminent Engineer award from IE(I)-Madurai. He has successfully guided number of Ph.D scholars under his guidance and served as an advisor for industries.

ABOUT THE CONFERENCE

IIAC2019 held during 22 and 23 March 2019 at Kanyakumari. This conference is an ideal forum for researchers, developers, engineers and students to share their findings and thoughts with their fellow researchers across the world. The theme of this conference is to bridge the industry-Academic gap and to discuss about the emerging innovation and application of science and engineering in today's technological advancement. All the presented papers are published in the conference proceedings with ISBN number. This conference is organized by Riyasaa Labs, Center for IOT and technically co-sponsored by IETE-Trivandrum Nagercoil Professional Activity center and IE(I) Kanyakumari Local center.

TECHNICALLY CO-SPONSORED BY:



Institution of Engineers (India) Kanyakumari Local Centre



The Institution of Electronics and Telecommunication Engineers Thiruvananthapuram Centre Nagercoil Professional Activity Centre



FUNCTIONAL MATERIALS AND NANOTECHNOLOGY



Editors

Dr.A.DARLIN MARY Dr.A.REJO JEICE

DEPARTMENT OF PHYSICS



ANNAI VELANKANNI COLLEGE

(Accredited by NAAC with B++ Grade) Tholayavattam = 629 157.

A DFT ANALYSIS OF THE MOLECULAR STRUCTURES AND	
VIBRATIONAL SPECTRA OF 3-(1-METHYL -1-H INDOL-3-YL)	
5-PHENYLISOXAZOLE	
J. Jani Matilda and T. F. Abbs Fen Reji.	44
DIELECTRIC CONSTANT AND CURIE POINT TEMPERATURE OF TGSP MIXED CRYSTALS	
V. S. Shali, T. H. Freeda and N. Neelakanda Pillai	51
EFFECT OF CALCINATION TEMPERATURE ON THE PARTICLE SIZE	
AND OPTICAL PROPERTIES OF TIN OXIDE NANOPARTICLES	
B. Baleena Mol, V. Shally, M. Priyadharshini and Sr. Gerardin Jayam	55
STRUCTURAL STUDIES OF BIOACTIVE MOLECULE 5-(4-CHLOROPHENY)	L)
3-(4-FLUOROPHENYL)-4,5 DIHYDRO-1H-PYROZOLE-1-CARBALDEHYDE)	
WITH THE AID OF QUANTUM CHEMICAL COMPUTATIONS	
G. Bagavathi Sankar, M. Amalanathan and D.Usha	61
MOLECULAR STRUCTURE AND VIBRATIONAL SPECTRAL	
INVESTIGATIONS OF FLUROXYPYR	
Godwini R and Clemy Monicka J	67
SYNTHESIS AND CHARACTERISATION OF CHELATING TRIS	
ETHYLENEDIAMINE IRON COMPLEX	
Mrs. M. Jaya Brabha and Dr. M. Anitha Malbi	74
STRUCTURAL AND MORPHOLOGICAL CHARACTERISTICS OF CUO	
NANOPARTICLES SYNTHESIZED BY CO-PRECIPITATION TECHNIQUE	
S. Suhila , S. Sonia and Naidu Dhanpal Jeyram	81
LASER DAMAGE THRESHOLD ENERGY OF ZINC SULPHATE DOPED	
MAGNESIUM THIOUREA SULPHATE (MTS) SINGLE CRYSTALS	
M. Jeyalekshimi, T. H. Freeda and N. Neelakanda Pillai	86
GROWTH AND OPTICAL CHARACTERIZATION OF L-THREONINE LEAD	
NITRATE CRYSTAL	
M. Abila Jeba Queen, K. C. Bright and S. Mary Delphine	90
MOLECULAR GEOMETRY OF HOMO-LUMO AND DFT CALCULATIONS	
OF 3-(4-AMINO-2(4-METHYLPHENYLAMINE)THIAZOL-5-OYL)PYRIDINE	
S. Mahil Rani and S. Viola Rose	95

DIELECTRIC CONSTANT AND CURIE POINT TEMPERATURE OF TGSP MIXED CRYSTALS

V.S. Shali¹, T.H. Freeda², N. Neelakanda Pillai³

Department of Physics, Annai Velankanni College, Tholayavattam, Tamilnadu, India. (Affiliated to Manonmanium Sundaranar University, Abishekapatti, Tirunelveli 627 012, Tamil Nadu, India).

²HOD (Rtd) Physics Research Centre, S.T. Hindu College, Nagercoil, Tamilnadu, India.

³Department of Physics, Arignar Anna College, Aralvoimozhi, Tamilnadu, India.

ABSTRACT

Triglycine Sulphate (TGS) family single crystals have drawn considerable interest in recent years due to their potential applications in IR detectors, storage devices and laser devices. In the present study mixed crystals of TGSxP1-x single crystals were grown by slow evaporation technique in identical conditions for various values of x viz,x=0.2,0.4,0.5,0.6 and 0.8 respectively. The grown crystals were electrically characterized by measuring the capacitance and dielectric loss factor using LCR meter. The readings were taken for various temperatures ranging from 40° C to 50°C. The variation of dielectric constant with temperature shows that the dielectric constant value is maximum at Curie point temperature. It is found that the Curie point temperature of the mixed crystals were less than that of the end member crystals(42°C) except for equimolar concentration (44°C). Dielectric constant, loss factor and Curie point temperature vary non-linearly with bulk composition.

1. Introduction

Triglyine sulphate (TGS) (NH2CH2COOH)3H2SO4) and its isomorph crystals have been subjected to numerous studies in the past because of its excellent terroelectric and pyroelectric properties. It is also the best choice among available materials, as a sensitive element, in pyroelectric sensors due to high pyroelectric coefficient, reasonably low dielectric constant and best figure of merit [1]. TGS anstal shows a ferroelectric phase transition at the Curie point temperature (T_C = (H₃PO₄) as a dopant has been found to yield crystals with a large ac-plane area useful for IR detector applications [4, 5, 6, 7]. Even at a



Editors

Dr.A.DARLIN MARY Dr.A.REJO JEICE

DEPARTMENT OF PHYSICS



ANNAI VELANKANNI COLLEGE

SECOND-HARMONIC GENERATION AND LASER DAMAGE THRESHOLD OF $Zn_XMg_{(1\cdot X)}TS$ SINGLE CRYSTALS	
G. Meena, Dr. S. Perumal and Dr. N. Neelakanda Pillai	101
GROWTH AND CHARACTERIZATION OF PURE AND ZINC SULPHATE DOPED CADMIUM THIOUREA SULPHATE CRYSTALS	
S. Minisha, J. Johnson, A. Darlin Mary and R. Kalaivani	104
SUPERHEAVY ELEMENT 124 – DECAY PROPERTIES G. M. Carmel Vigila Bai and R. Revathi	108
SYNTHESIS AND STRUCTURAL CHARACTERIZATION OF CALCIUM NANOPARTICLES	
S. K. Rinu, A. Sahaya Sabeena, M. Abila Jeba Queen and P. Aji Udhaya	112
SPECTROSCOPIC STUDIES OF COASTAL SOIL SAMPLES OF WEST COAST OF KANYAKUMARI DISTRICT	
S. S. Sajitha, P. Metilda, S. Muthumariappan and G. Aldous Jenin	117
EXPERIMENTAL AND COMPUTATIONAL STUDY OF	
2,5 -DIMETHYLPYRAZOLE-1-METHONOL	
E. Bravanjalin Subi , Dr. M. Maria Lenin and Dr. D. Arul Dhas	124
ANALYTICAL STUDY OF ROLE OF NUMBER OF LAYERS IN DESIGNING ENHANCED REFLECTION COATING FOR VIS – NIR REGIONS	
M. Sheeba and J. Jebaraj Devadasan	127
GREEN SYNTHESIS OF SILVER NANO PARTICLES USING ELACHI SEED PEAL EXTRACT AND STUDY THEIR ANTI BACTERIAL ACTIVITY M. Aravind, C. Parvathiraja, S. Shailajha and M. Amalanathan	133
	133
THE EFFECT OF GLYCINE DOPING ON STRUCTURAL, SPECTROSCOPIC AND MECHANICAL PROPERTIES OF TRIS THIOUREA NICKEL SULPHATE (TTNS) SINGLE CRYSTALS	
R. Kalaivani, A. Darlin Mary, S. Minisha and J. Johnson	140
	_ • •
SPECTROSCOPIC (FT-IR, FT-RAMAN), NBO ANALYSIS, HOMO AND LUMO ANALYSIS OF PHENOTHIAZINE	
BY DENSITY FUNCTIONAL METHOD	
M. Latha Reatrice, S. Mary Delphine, M. Amalanathan and H. Marshan Robert	145

GROWTH AND CHARACTERIZATION OF PURE AND ZINC SULPHATE DOPED CADMIUM THIOUREA SULPHATE CRYSTALS

S.Minisha, J.Johnson, A.Darlin Mary, R.Kalaivani
Department of Physics and Research Centre, Annai Velankani College,
Tholayavattam-629157, Tamil Nadu, India.

ABSTRACT

Cadmium metal and its alloys and compounds are used in a large variety of industries. Derivatives of the cadmium elements are used in active electrode batteries. The growth of pure and zinc sulphate doped cadmium thiourea sulphate was successfully carried out by using slow evaporation technique. The lattice parameters were found out by power x-ray diffraction analysis. The grown crystal belongs to orthorhombic system which is confirmed by power XRD. The functional group was confirmed by FTIR analysis. Mecanical behaviour of the grown crystals has been studied by Vickers microhardness test.

Keywords: CZTS; XRD; FTIR; Microhardness

Corresponding author email id: miniminisha151996@mail.com (S.Minisha)

1. Introduction

Nowadays, the metal complexes of thiourea, allylthiourea and thiocyanate explore a strong second order nonlinear optical property for laser application. The properties such as non-linearity, low cutoff and their ability to grow bulk crystals make these materials as interesting. These materials are widely used in laser tecnology, optical communication etc [1-2]. These materials posses huge property of combining the high optical non-linearity and chemical flexbility of organic compounds with the mechanical properties and chemical inactivity of inorganic materials. Thiourea molecule is capable to form widespread network of hydrogen bonds. When the thiourea molecules merge with inorganic salts the centrosymmetric nature of it becomes non-linear optical properties [3-4]. Due to this instinctive attitude, changing the asymmetric conjugated organic molecules into inorganic distored polyhedral, several thiourea complexes were synthesized and screened for their powder efficiencies and Tristhiourea Cadmium Sulphate was identified as one of the promising materials.



Editors

Dr.A.DARLIN MARY Dr.A.REJO JEICE

DEPARTMENT OF PHYSICS



ANNAI VELANKANNI COLLEGE

SECOND-HARMONIC GENERATION AND LASER DAMAGE THRESHOLD OF $Zn_XMg_{(1\cdot X)}TS$ SINGLE CRYSTALS	
G. Meena, Dr. S. Perumal and Dr. N. Neelakanda Pillai	101
GROWTH AND CHARACTERIZATION OF PURE AND ZINC SULPHATE DOPED CADMIUM THIOUREA SULPHATE CRYSTALS	
S. Minisha, J. Johnson, A. Darlin Mary and R. Kalaivani	104
SUPERHEAVY ELEMENT 124 – DECAY PROPERTIES G. M. Carmel Vigila Bai and R. Revathi	108
SYNTHESIS AND STRUCTURAL CHARACTERIZATION OF CALCIUM NANOPARTICLES	
S. K. Rinu, A. Sahaya Sabeena, M. Abila Jeba Queen and P. Aji Udhaya	112
SPECTROSCOPIC STUDIES OF COASTAL SOIL SAMPLES OF WEST COAST OF KANYAKUMARI DISTRICT	
S. S. Sajitha, P. Metilda, S. Muthumariappan and G. Aldous Jenin	117
EXPERIMENTAL AND COMPUTATIONAL STUDY OF 2,5 -DIMETHYLPYRAZOLE-1-METHONOL	
E. Bravanjalin Subi , Dr. M. Maria Lenin and Dr. D. Arul Dhas	124
ANALYTICAL STUDY OF ROLE OF NUMBER OF LAYERS IN DESIGNING ENHANCED REFLECTION COATING FOR VIS – NIR REGIONS M. Sheeba and J. Jebaraj Devadasan	127
GREEN SYNTHESIS OF SILVER NANO PARTICLES USING ELACHI SEED PEAL EXTRACT AND STUDY THEIR ANTI BACTERIAL ACTIVITY	
M. Aravind, C. Parvathiraja, S. Shailajha and M. Amalanathan	133
THE EFFECT OF GLYCINE DOPING ON STRUCTURAL, SPECTROSCOPIC AND MECHANICAL PROPERTIES OF TRIS THIOUREA NICKEL SULPHATE (TTNS) SINGLE CRYSTALS	
R. Kalaivani, A. Darlin Mary, S. Minisha and J. Johnson	140
SPECTROSCOPIC (FT-IR, FT-RAMAN), NBO ANALYSIS, HOMO AND LUMO ANALYSIS OF PHENOTHIAZINE BY DENSITY FUNCTIONAL METHOD	
BY DENSITY FUNCTIONAL METHOD M. Latha Beatrice, S. Mary Delphine, M. Amalanathan, and H. Marshan Robert	145

THE EFFECT OF GLYCINE DOPING ON STRUCTURAL, SPECTROSCOPIC AND MECHANICAL PROPERTIES OF TRIS THIOUREA NICKEL SULPHATE (TTNS) SINGLE CRYSTALS

R. Kalaivani, A. Darlin Mary, S. Minisha, J. Johnson

Department of Physics and Research centre, Annai Velankanni College, Tholayavattam, Kanyakumari District-629 157, Tamil Nadu, India

ABSTRACT

Single crystals of Nickel Thiourea Sulphate (NTS) plays an important role in ample of applications such as Opto-electronics, Lasers, UV-filters etc. However the crystal with good transparency and controlled parameters is challengeable one amidst the scientific community. Hence in the present work pure and Glycine doped Tris Thiourea Nickel Sulphate (TTNS) crystals were grown by slow evaporation method. The grown crystals were characterized structurally, spectroscopically and mechanically. X-ray diffraction studies proved the crystalline nature of the grown compound and it belongs to Orthorhombic structure. FTIR analysis confirmed the presence of various functional groups in the grown crystal. Mechanical behaviour has been studied by Vickers Microhardness test.

Keywords: TTNS crystals, FTIR, Microhardness.

1. Introduction

Nonlinear Optical(NLO) materials play a vital role in optical modulation, fiber optic communication and optoelectronic since they are capable of producing higher values of the original frequency. A continuous effort has been taken in growing organic, inorganic and semi-organic materials with high damage threshold, wide transparency range and high nonlinear coefficient which make them suitable for device fabrication [1, 2]. Ligands like Thiourea, allylthiourea, thiocyanate and thiosemicarbazide with S and N donors are capable to combine with metal to form stable complexes through coordinated bonds. Metal-organic compounds have attracted much more attention for their stable physico-chemical properties and mechanical intension [3]. Nickel sulphate hexahydrate crystals are used in Missile approach warning systems and sensors in spaceships. In the present study, we have grown Glycine doped Tris Thiourea Nickel Sulphate (TTNS) single crystals and



Editors

Dr.A.DARLIN MARY Dr.A.REJO JEICE

DEPARTMENT OF PHYSICS



ANNAI VELANKANNI COLLEGE

SECOND-HARMONIC GENERATION AND LASER DAMAGE THRESHOLD	
OF $Zn_XMg_{(1-X)}TS$ SINGLE CRYSTALS	
G. Meena, Dr. S. Perumal and Dr. N. Neelakanda Pillai	101
GROWTH AND CHARACTERIZATION OF PURE AND ZINC SULPHATE	
DOPED CADMIUM THIOUREA SULPHATE CRYSTALS	
S. Minisha, J. Johnson, A. Darlin Mary and R. Kalaivani	104
SUPERHEAVY ELEMENT 124 – DECAY PROPERTIES	
G. M. Carmel Vigila Bai and R. Revathi	108
SYNTHESIS AND STRUCTURAL CHARACTERIZATION OF CALCIUM NANOPARTICLES	
S. K. Rinu, A. Sahaya Sabeena, M. Abila Jeba Queen and P. Aji Udhaya	112
SPECTROSCOPIC STUDIES OF COASTAL SOIL SAMPLES OF WEST	
COAST OF KANYAKUMARI DISTRICT	
S. S. Sajitha, P. Metilda, S. Muthumariappan and G. Aldous Jenin	117
EXPERIMENTAL AND COMPUTATIONAL STUDY OF	
2,5 -DIMETHYLPYRAZOLE-1-METHONOL	
E. Bravanjalin Subi , Dr. M. Maria Lenin and Dr. D. Arul Dhas	124
ANALYTICAL STUDY OF ROLE OF NUMBER OF LAYERS IN DESIGNING	
ENHANCED REFLECTION COATING FOR VIS – NIR REGIONS	
M. Sheeba and J. Jebaraj Devadasan	127
GREEN SYNTHESIS OF SILVER NANO PARTICLES USING ELACHI SEED	
PEAL EXTRACT AND STUDY THEIR ANTI BACTERIAL ACTIVITY	
M. Aravind, C. Parvathiraja, S. Shailajha and M. Amalanathan	133
THE EFFECT OF GLYCINE DOPING ON STRUCTURAL, SPECTROSCOPIC	
AND MECHANICAL PROPERTIES OF TRIS THIOUREA NICKEL	
SULPHATE (TTNS) SINGLE CRYSTALS	
R. Kalaivani, A. Darlin Mary, S. Minisha and J. Johnson	140
SPECTROSCOPIC (FT-IR, FT-RAMAN), NBO ANALYSIS,	
HOMO AND LUMO ANALYSIS OF PHENOTHIAZINE	
BY DENSITY FUNCTIONAL METHOD	
M. Latha Beatrice, S. Mary Delphine, M. Amalanathan, and H. Marshan Robert	145

SPECTROSCOPIC (FT-IR, FT-RAMAN), NBO ANALYSIS, HOMO AND LUMO ANALYSIS OF PHENOTHIAZINE BY DENSITY FUNCTIONAL METHOD

M. Latha Beatricea, S. Mary Delphine, M. Amalanathan, H. Marshan Robert

^a Research Scholar, Reg. No. 12600, Manonmaniam Sundaranar University, Abishekapatti, Tirunelveli 627 012, Tamil Nadu, India.

^bDepartment of Physics &Research Centre, Holy Cross College, Nagercoil-629002, Tamil Nadu, India. ^cDepartment of Physics &Research Centre, Nanjil Catholic College of Arts and Science, Kaliyakkavilai- 629153, Tamil Nadu, India.

^dDepartment of Physics & Research Centre, Women's Christian College, Nagercoil-629001, Tamil Nadu, India.

ABSTRACT

molecular structural parameters and vibrational frequencies of The Phenothiazine have been analysed using density functional theory technique in the B3LYP approximation and 6-311G (d,p) basis set with the help of "Gaussion 09" software package. Detailed vibrational assignments of observed FT-IR and FT-Raman bands have been proposed on the basis of potential energy distribution and most of the modes have wavenumbers in the expected range. The distributions of the vibrational modes have been carried out with the help of VEDA 4 program. Stability of the molecule arising from hyper conjugative interactions, charge delocalization has been analysed using natural bond orbital (NBO) analysis. HOMO and LUMO energy gap explains the charge transfer within the molecule.

Keyword: DFT, FT-IR, FT-Raman, NBO, HOMO-LUMO

1. Introduction

Phenothiazine is an organic compound that has the formula S (C₆H₄)₂NH and is related to the thiazine-type of heterocyclic compounds. Derivatives of phenothiazine are highly bioactive and have widespread use and rich history. The derivative chlorpromazine revolutionized the field of psychiatry and allergy treatment. An earlier derivative, methylene blue, was one of the first antimalarial drugs, and derivatives are under investigation as possible anti-infective drugs. Phenothiazine is a prototypical pharmaceutical lead structure in medicinal chemistry. Phenothiazine



Editors

Dr.A.DARLIN MARY Dr.A.REJO JEICE

DEPARTMENT OF PHYSICS



ANNAI VELANKANNI COLLEGE

EFFECT OF L ALANINE IN NSH CRYSTALS	
T. Benila and S. Perumal	151
GROWTH AND CHARACTERIZATION OF MIXED CRYSTALS MgxNi1-x SO4	
WITH DOPANT	
S. Jaya Sibi and Dr. S. Vinu	159
SYNTHESIS AND CHARACTERIZATION OF IRON OXIDE	
NANOPARTICLES AND ITS BIOLOGICAL APPLICATIONS	
S. Glory Sobha and S. Ilangovan	163
VIBRATIONAL SPECTROSCOPIC ANALYSIS OF (4-NITROBENZOYL)	
HYDRAZINE AND INVESTIGATION OF THEIR REACTIVE PROPERTIES B	Y
DFT METHOD	
H. Marshan Robert, D. Usha and M. Amalanathan	174
SYNTHESIS, GROWTH AND CHARACTERIZATION STUDIES OF SULPHAN	ИІС
ACID MIXED L-LACTIC ACID (SALA) UV NLO CRYSTAL	
Y. Samson, S. Anbarasu, M. Ambrose Rajkumar and D. Prem Anand	180
A STUDY ON THE GROWTH AND CHARACTERIZATION OF ZNA	
DOPED KCL AND KBR MIXED CRYSTALS	
Gino D. J, Jini .D, S. Ajitha and A. Ancy	183
ESTIMATION OF GROSS ALPHA AND GROSS BETA ACTIVITIES OF THE	
ROCK SAMPLES COLLECTED FROM THE WESTERN GHATS IN KERALA	
M. Sheela Udhaya Roselin and Dr. G. Shanthi	189
PERTURBATION EFFECTS ON LINEAR HARMONIC OSCILLATOR	
P. Aji and A. Rejo Jeice	193

SYNTHESIS AND CHARACTERIZATION OF IRON OXIDE NANOPARTICLES AND ITS BIOLOGICAL APPLICATIONS

S.Glory Sobha1, S. Ilangovan2

¹Research Scholar, P.G and Research Department of physics, Thiru Vi Ka Government Arts College, Thiruvarur, Tamilnadu, India

²P.G and Research Department of physics, Thiru Vi Ka Government Arts College, Thiruvarur, Tamilnadu, India

ABSTRACT

The production and use of iron oxide nanoparticles are growing exponentially due to its wide applications in different fields of science and technology. The objective of this study is to synthesize iron oxide nanoparticles, and modification of its surface to make it less toxic. The iron oxide nanoparticles were synthesized by chemical co-precipitation method, and surface modification was done using chitosan. The synthesized nanoparticles were characterized using different techniques like FE-SEM, UV-Vis, DLS, Zeta analyzer, XRD and ATR-FTIR spectroscopes. The toxicity of iron oxide nanoparticles and modified iron oxide nanoparticles was evaluated against *Bacillus subtilis* and *Escherichia coli*, and as a conclusion it was found that iron oxide nanoparticles have toxicity towards these test organisms at higher concentration, where as modified iron oxide nanoparticles doesn't possess this property. The work confirms that toxicity of nanoparticle can be modulated by surface modification with biocompatible compounds, like chitosan.

Key words: Iron chloride tetra hydrate, FE-SEM, UV-Vis, DLS, Zeta analyzer, XRD and ATR-FTIR spectroscopes.

1. Introduction

Nanoparticles are the simplest form of structures with sizes in the range of 1-100 nm. In principle any collection of atoms bonded together with a structural radius of less than 100 nm can be considered as a nanoparticle. They are a link between bulk materials and atomic or molecular structures. Nanoparticles have different chemical and physical properties than bulk materials such as lower melting points, higher surface area, mechanical strength, specific optical properties and specific



Editors

Dr.A.DARLIN MARY Dr.A.REJO JEICE

DEPARTMENT OF PHYSICS



ANNAI VELANKANNI COLLEGE

EFFECT OF L ALANINE IN NSH CRYSTALS	
T. Benila and S. Perumal	151
GROWTH AND CHARACTERIZATION OF MIXED CRYSTALS $Mg_xNi_{1-x}\ SO_4$	
WITH DOPANT	
S. Jaya Sibi and Dr. S. Vinu	159
SYNTHESIS AND CHARACTERIZATION OF IRON OXIDE	
NANOPARTICLES AND ITS BIOLOGICAL APPLICATIONS	
S. Glory Sobha and S. Ilangovan	163
VIBRATIONAL SPECTROSCOPIC ANALYSIS OF (4-NITROBENZOYL)	
HYDRAZINE AND INVESTIGATION OF THEIR REACTIVE PROPERTIES BY	Y
DFT METHOD	
H. Marshan Robert, D. Usha and M. Amalanathan	174
SYNTHESIS, GROWTH AND CHARACTERIZATION STUDIES OF SULPHAN	ЛІC
ACID MIXED L-LACTIC ACID (SALA) UV NLO CRYSTAL	
Y. Samson, S. Anbarasu, M. Ambrose Rajkumar and D. Prem Anand	180
A STUDY ON THE GROWTH AND CHARACTERIZATION OF ZNA	
DOPED KCL AND KBR MIXED CRYSTALS	
Gino D. J, Jini .D, S. Ajitha and A. Ancy	183
ESTIMATION OF GROSS ALPHA AND GROSS BETA ACTIVITIES OF THE	
ROCK SAMPLES COLLECTED FROM THE WESTERN GHATS IN KERALA	
M. Sheela Udhaya Roselin and Dr. G. Shanthi	189
PERTURBATION EFFECTS ON LINEAR HARMONIC OSCILLATOR	
P. Aji and A. Rejo Jeice	193

SYNTHESIS, GROWTH AND CHARACTERIZATION STUDIES OF SULPHAMIC ACID MIXED L-LACTIC ACID (SALA) UV NLO CRYSTAL

Y.Samson^{1,4}, S. Anbarasu², M. Ambrose Rajkumar³, D. Prem Anand^{4*}

¹Department of Physics, Annai Velankanni College, Tholayavattam- 629157, Tamilnadu, India ²Department of Physics, St. Joseph's College (Autonomous), Tiruchirappalli-620002, Tamilnadu, India ³Department of Physics, Kristu Jayanthi College (Autonomous), K. Narayanapura, Kothanur (PO), Bengaluru -560077, India

⁴Physics Research Centre, Department of Physics, St. Xavier's College (Autonomous), Palayamkottai-627002, Tamilnadu, India.

* Corresponding Author: devarajanpremanand@gmail.com

ABSTRACT

Sulphamic acid mixed L-Lactic acid crystal (SALA) was grown in aqueous solution by slow evaporation technique. Single Crystal XRD unveiled SALA crystallized in Tetragonal P crystal system with unit cell parameters of a = 8.11 Å, b = 8.11 Å, c = 9.26 Å and α = β = γ =90°, and V = 609 ų. The L-Lactic acid diverted sulphamic acid to be crystallized in Tetragonal crystal system. PXRD pattern reveals that (122) plane highly diffracted at the Bragg's angle (20) of 31.56° with FWHM of 0.0612°. The functional groups of sulphamic acid and L-Lactic acid were confirmed by FTIR spectroscopy technique.

Keywords: SALA, FTIR, PXRD.

1. Introduction

Lactic acid known as milk acid where optically active isomers namely L(+)-lactic acid, and D(-)- lactic acid could form based on a chiral carbon atom attached with a hydroxyl group, and a carboxylic and a methyl groups are included [1]. Lactic acid and salicylic acid were stoichiometrically mixed in various solvents ethanol, methanol, diethyl ether and acetonitryl and co-crystals were obtained by reflux co-crystallization technique [2]. The L-lactic acid with its optical responses stimulate to synthesize and grow Sulphamic acid admixture L-Lactic acid (SALA) optical functional crystal for desired DUV NLO applications and to characterize its structural, optical, dielectric and mechanical properties [3].



Editors

Dr.A.DARLIN MARY Dr.A.REJO JEICE

DEPARTMENT OF PHYSICS



ANNAI VELANKANNI COLLEGE

EFFECT OF L ALANINE IN NSH CRYSTALS	
T. Benila and S. Perumal	151
GROWTH AND CHARACTERIZATION OF MIXED CRYSTALS MgxNi1-x SO4	
WITH DOPANT	
S. Jaya Sibi and Dr. S. Vinu	159
SYNTHESIS AND CHARACTERIZATION OF IRON OXIDE	
NANOPARTICLES AND ITS BIOLOGICAL APPLICATIONS	
S. Glory Sobha and S. Ilangovan	163
VIBRATIONAL SPECTROSCOPIC ANALYSIS OF (4-NITROBENZOYL)	
HYDRAZINE AND INVESTIGATION OF THEIR REACTIVE PROPERTIES BY	Z
DFT METHOD	
H. Marshan Robert, D. Usha and M. Amalanathan	174
SYNTHESIS, GROWTH AND CHARACTERIZATION STUDIES OF SULPHAM	IC
ACID MIXED L-LACTIC ACID (SALA) UV NLO CRYSTAL	
Y. Samson, S. Anbarasu, M. Ambrose Rajkumar and D. Prem Anand	180
A STUDY ON THE GROWTH AND CHARACTERIZATION OF ZNA	
DOPED KCL AND KBR MIXED CRYSTALS	
Gino D. J, Jini .D, S. Ajitha and A. Ancy	183
ESTIMATION OF GROSS ALPHA AND GROSS BETA ACTIVITIES OF THE	
ROCK SAMPLES COLLECTED FROM THE WESTERN GHATS IN KERALA	
M. Sheela Udhaya Roselin and Dr. G. Shanthi	189
PERTURBATION EFFECTS ON LINEAR HARMONIC OSCILLATOR	
P. Aji and A. Rejo Jeice	193

PERTURBATION EFFECTS ON LINEAR HARMONIC OSCILLATOR

P. Aji, A. Rejo Jeice

Department of Physics and Research Centre, Annai Velankanni College, Tholayavattam, Kanyakumari district, Tamil Nadu, India-629157[†]

[†]Affiliated to Manonmaniam Sundaranar University, Abishekapatti, Tirunelveli - 627 012, Tamilnadu, India.

ABSTRACT

The perturbed energy for the linear harmonic oscillator is calculated using the operator and the analytical method. The perturbed potential chosen for the calculation is x^1 , x^2 , x^3 and x^4 . The calculated results show that decreasing in energy for the even potential and for the odd value of x it remain to be in the ground state for the first order approximation.

*Corresponding author email id: rejojeice@gmail.com (A.Rejo Jeice)

Keywords: Quantum condition; Hermite polynomial

1. Introduction

Many problems in quantum mechanics are cannot be solved exactly. In such situation approximation methods like perturbation method, variational method, WKB method, Huckel approximation, Born-Oppenheimer approximation, etc,.. were used. Of this approximation the simple and most interesting and powerful approximate method is the perturbation theory (PT) developed by Schrödinger in 1926 [1]. Using time independent PT one dimensional harmonic oscillator (HO), oscillator with quadratic potential and cubic potential is solved by operator and analytical method

2. Model and Theory

2.1 Perturbation Theory

In the time independent perturbation approach, the Hamiltonian operator H representing the total energy of the system can be written as

$$H = H^0 + H' \tag{1}$$

where H^0 is called the unperturbed Hamiltonian, whose non-degenerate Eigen values E_n^0 , $n=1,\ 2,...$ and eigenfunctions ψ_n^0 are assumed to be known and the time-independent operator H', called the perturbation, is small. These functions ψ_n^0 , n=1,



Hosted by



Research Department of Chemistry and Physics

Annai Velankanni College, Tholayavattam,

(Accredited by NAAC with B++ grade)

(Approved by UGC under section 2(f) & 12(B) status)

Kanyakumari District.

In Collaboration with



Materials Research Society of India Trivandrum Chapter

ELECTRONIC SPECTRA OF CHELATING METAL COMPLEX	
Mrs.M.Jaya Brabha and Dr.M.Anitha Malbi	82
CHARACTERISATION AND PHARMACOLOGICAL ACTIVITY OF	
COBALT NANOPARTICLES SYNTHESISED USING RICINUS COMMUNIS	
Dr.S.Mary Helen and Rohini.M.P	85
MIXED CRYSTALS OF TGS AND TGP AS SOLID STATE BATTERIES	
V.S. Shali, T.H. Freeda and N. Neelakanda Pillai	89
DIFFERENT PHYSICAL PARAMETERS ON THE SYNTHESIS AND	
CHARACTERIZATION OF ZNO NANOPARTICLES	
Shajini Rose.T, Dr.M.Maria Lenin and Dr.S.L.Rayar	92
ADSORPTION AND EQUILIBRIUM STUDIES OF ALIZARIN RED DYE ON	
GROUND NUT SHELL ACTIVATED CARBON AND THEIR	
CHARACTERIZATION	
Beautlin Nisha.R and Dr.M.Jaya Rajan	96
ANTIBACTERIAL ACTIVITY OF SNO ₂ NANOPARTICLES ADDED WITH	
OCIMUM SANCTUM	
Sheeba, J R, Radhika, S and Padma, C M	101
DRS UV ANALYSIS OF COASTAL SOIL SAMPLES OF WEST COAST OF	
KANYAKUMARI DISTRICT	
S.S.Sajitha, P. Metilda, G.Aldous Jenin and S.Muthumariappan	104
ANTICANCER ACTIVITY OF RUTHENIUM(II)-PHENANTHROLINE-	
PHENDIONE COMPLEX ON SK-MEL-28 CELL LINE	
Santhiya S and Sheeba Daniel	107
ENCHANCED TWO-PHOTON EMISSION OF NANO FUNCTIONALISED	
MIXED LIGANDRUTHENIUM METAL COMPLEX AND ITS	
ANTICANCER STUDIES	
B Sindhu Kumari and K Mohanan	111
AN ANALYTICAL STUDY OF SEDIMENT GEOCHEMICAL PROPERTIES	
ON THE TOXICITY OF METALS IN A PERENNIAL POND OF THOVALAI	
TALUK, KANYAKUMARI DISTRICT, TAMILNADU, INDIA	
Dr.P.Kavitha	114
GREEN SYNTHESIS AND CHARACTERIZATION OF ZINC OXIDE	
NANOPARTICLES USING GLYCYRRHIZA GLABRAEXTRACT	
B.T.Delma and Dr.M.Anitha Malbi	122

MIXED CRYSTALS OF TGS AND TGP AS SOLID STATE BATTERIES

V.S. Shali³, T.H. Freeda², N. Neelakanda Pillai³

¹Research Scholar, Reg. no. 11729, Physics Research Centre, S.T. Hindu College, Nagercoil*

²HOD (Rtd), Physics Research Centre, S.T. Hindu College, Nagercoil*

³Associate Professor, Aringnar Anna College, Aralvoimozhi*

*Affiliated to Manonmaniam Sundaranar University, Abishekapatti, Tirunelveli - 627012, Tamilnadu, India

¹vaishakshali@gmail.com, ²thfreedaum@gmail.com, ³nnpillai1966@gmail.com

ABSTRACT

The DC electric field effect on ferro electric Triglycine Sulphate (TGS) Triglycine Phosphate (TGP), TGS_{0.4}, P_{0.6} and TGS_{0.8} P_{0.2} at high temp above Curie point shows the formation of solid state battery. The DC electrical conductivity was determined and its variation with temperature near Curie point was observed.

1. Introduction

The formation of solid state battery (SSB) by ferroelectric materials is interesting and has promising applications [1, 2]. Ishibashi et al [3] who studied the electric field effect on ferroelectricity of KNO₃ crystals observed an electromotive force (emf) of about 1V where a dc electric field of about 1 KV/cm was applied to the crystal at high temperature. The emf magnitude with polarity similar to that of applied d.c. voltage is temperature-dependent. It disappears at a low temperature but recovers when the samples are heated again.

Chavan and Kulkarni [4, 5] and Suryavanshi and Chavan [6] showed the formation of a solid state battery of solid solutions (Ba_x Sr _{1-x}) TiO₃ and (Ba_x Ca_{1-x}) TiO₃ (lead strontium) titanate and (lead-calcium) titanate, sodium vanadate and potassium vanadate respectively. This paper presents the formation of SSB of ferroelectric crystals triglycine sulphate (TGS) and, triglycine phosphate (TGP) and mixed crystals of TGS and TGP.

2. Experimental Details

Large crystals of TGS and TGP were grown by reacting an aqueous glycine solution with a corresponding Sulphuric and Phosphoric acid. A solid state battery



Hosted by



Research Department of Chemistry and Physics

Annai Velankanni College, Tholayavattam,

(Accredited by NAAC with B++ grade)

(Approved by UGC under section 2(f) & 12(B) status)

Kanyakumari District.

In Collaboration with



Materials Research Society of India Trivandrum Chapter

ELECTRONIC SPECTRA OF CHELATING METAL COMPLEX	
Mrs.M.Jaya Brabha and Dr.M.Anitha Malbi	82
CHARACTERISATION AND PHARMACOLOGICAL ACTIVITY OF	
COBALT NANOPARTICLES SYNTHESISED USING RICINUS COMMUNIS	
Dr.S.Mary Helen and Rohini.M.P	85
MIXED CRYSTALS OF TGS AND TGP AS SOLID STATE BATTERIES	
V.S. Shali, T.H. Freeda and N. Neelakanda Pillai	89
DIFFERENT PHYSICAL PARAMETERS ON THE SYNTHESIS AND	
CHARACTERIZATION OF ZNO NANOPARTICLES	
Shajini Rose.T, <mark>Dr.M.Maria Lenin</mark> and Dr.S.L.Rayar	92
ADSORPTION AND EQUILIBRIUM STUDIES OF ALIZARIN RED DYE ON	
GROUND NUT SHELL ACTIVATED CARBON AND THEIR	
CHARACTERIZATION	
Beautlin Nisha.R and Dr.M.Jaya Rajan	96
ANTIBACTERIAL ACTIVITY OF SNO ₂ NANOPARTICLES ADDED WITH	
OCIMUM SANCTUM	
Sheeba, J R, Radhika, S and Padma, C M	101
DRS UV ANALYSIS OF COASTAL SOIL SAMPLES OF WEST COAST OF	
KANYAKUMARI DISTRICT	
S.S.Sajitha, P. Metilda, G.Aldous Jenin and S.Muthumariappan	104
ANTICANCER ACTIVITY OF RUTHENIUM(II)-PHENANTHROLINE-	
PHENDIONE COMPLEX ON SK-MEL-28 CELL LINE	
Santhiya S and Sheeba Daniel	107
ENCHANCED TWO-PHOTON EMISSION OF NANO FUNCTIONALISED	
MIXED LIGANDRUTHENIUM METAL COMPLEX AND ITS	
ANTICANCER STUDIES	
B Sindhu Kumari and K Mohanan	111
AN ANALYTICAL STUDY OF SEDIMENT GEOCHEMICAL PROPERTIES	
ON THE TOXICITY OF METALS IN A PERENNIAL POND OF THOVALAI	
TALUK, KANYAKUMARI DISTRICT, TAMILNADU, INDIA	
Dr.P.Kavitha	114
GREEN SYNTHESIS AND CHARACTERIZATION OF ZINC OXIDE	
NANOPARTICLES USING GLYCYRRHIZA GLABRAEXTRACT	
B.T.Delma and Dr.M.Anitha Malbi	122

DIFFERENT PHYSICAL PARAMETERS ON THE SYNTHESIS AND CHARACTERIZATION OF ZNO NANOPARTICLES

Shajini Rose.T¹, Dr.M.Maria Lenin², Dr.S.L.Rayar³

1.2Department of physics:-Annai Velankanni College, Tholayavattam.

3Department of physics:-St.Jude's College, Thoothoor.

ABSTRACT

ZnO nanoparticles (NPs) were prepared by simple co-precipitation route using zinc chloride precursor for solar applications. These nanoparticles were characterized by high resolution XRD, SEM, EDS, and UV-VIS analytical techniques, surface morphology and physical characteristics. The preferential orientation of NPs is along (101) axis and having hexagonal tipped random and aggregates surface morphology. Among all prepared particles, ZnO nanoparticles with least size (~35 nm) prepared by refluxing zinc chloride in sodium hydroxide for 2 h exhibited remarkable zinc oxide activity which may serve as potential alternatives in solar application.

Keywords: Nanoparticles; Zinc oxide; Co-precipitation; UV-VIS; window materials.

1.INTRODUCTION

Zinc Chloride, otherwise known as the butter of zinc, is an odorless crystalline (sand like) chemical compound. Its chemical formula is ZnCl2 and it is two parts chlorine and one part zinc. The chemical compound, zinc chloride, can be formed by hydrogen chloride gas on hot zinc. It takes the form of solid white crystals at room temperature. Zinc chloride, like many other ionic compounds, can only conduct electricity when dissolved in water or melted. This compound is hard and brittle.


Zinc chloride is an ionic compound. Ionic compounds are formed by the transfer of electrons from a metal to a nonmetal. This compound is formed when the metal, zinc, loses electrons and transfers the lost electrons to the nonmetal, chlorine. In zinc chloride, there are three atoms, one zinc atom and one chlorine atom. Zinc chloride's ionic compound is formed by the attraction between positive zinc ions, and negative chlorine ions [1].

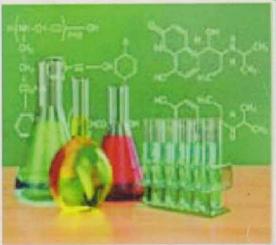
Zinc oxide (ZnO) is a II-VI compound semiconductor having wide band gap of 3.37eV. It has large exciton binding energy of 60 meV at room temperature. It

NEW DIMENSIONS IN CHEMICAL RESEARCH

CHEMINO - 2019

PROCEEDINGS





Organized by



Department of Chemistry
Annai Velankannai College,
(Accredited with B++ by NAAC)
Tholayavattam,
Kanyakumari District
Tamil Nadu, India-629 157.

S.No	Content	Page No
1.	Spectral and thermal studies of tris ethylene diamine copper complex.	1
2.	Ultrastructure and imaging studies of coastal soil samples of west coast of kanyakumari district.	7
3.	Synthesis and characterisation of chelating trisethylene diamine copper complex.	14
4.	Thermal and chemical stability of cross linked biopolymers from linseed oil monoglyceride cyclohexane dicarboxylate with methyl acrylate and vinyl acetate co-monomers.	22
5.	Evaluation of radionuclides in vegetables from high - background radiation area in south west india.	30
6.	XRD- analysis of coastal soil samples of west coast of kanyakumari district.	37
7.	Determination of Reducing Sugar Content of Some Common Sweetening Agents	42
8.	Elemental analysis of coastal soil Samples of kanyakumari district.	45
9.	Synthesis of silver and copper nanoparticles from the emblica officinalis extract.	50
10.	Distribution of Toxic Heavy Metals In The Agricultural Lands of Western Region of Kanya Kumari District, Tamil Nadu; India.	61
11.	Photocatalytic activity of Ag/Tio ₂ nanocomposites on the degradation of malachite green.	76
12.	Determination of caffeine in a tea sample.	79
13.	A bifunctionalphenanthroimidazole based fluorescent chromophore for highly selective ratiometricchemosensing of Cu ²⁺ /F ⁻	87
14.	Synthesis and characterization of adhesives by addition-curable poly (castor oil fumarate) biopolyesters.	91

29.	Enhanced sensing of 4-Nitroso-N—methyl Aniline using graphene modified Glassy Carbon Electrode.	215
28.	Pharmacolcogical activity of Graviola plant. Enhanced sensing of 4 Nitrose N. methyl Apiline	205
27.	Chitosan Encapsulated Copper Nanoparticles and Antibacterial Activity against Microorganisms.	193
26.	Synthesis and characterisation of Ceo ₂ nanoparticles.	186
25.	UV and FT-IR studies of coastal soil samples of west coast of kanyakumari district.	177
24.	Synthesis and Antimicrobial Activity of Schiff base Derived from Sulphanilamide and Furfuraldehyde and Its Metal Complexes.	169
23.	Synthesis and characterization of organophilic clay using methoxymethyl triphenyl phoshonium chloride.	165
22.	A review on synthesis of epoxy composites based on vegetable oils using natural fibres.	156
21.	Synthesis, characterization and antimicrobial activity of the schiff base derived from pyrrole-2-carboxaldehyde and alanine and its Cu(ii), Co(ii), Mn(ii), Zn(ii) and Ni(ii) complexes.	147
20.	Physico-chemical Characteristics of Water and Sediment in Paraikulam pond, Vilavancode Taluk, Kanyakumari District.	132
19.	Biological applications of Curcumin derived Schiff base ligand and their transition metal complexes.	127
18.	Synthesis ,Characterisation and Biological Activity of 3 - (3-bromophenyl) -1- (4-Methoxyphenyl)-2-propene-1-one.	122
17.	Synthesis and biological activities of Schiff base metal complexes derived from sulpha pyridine with Vannilin.	113
16.	Systhesis, Characterization and corrosion studies of MoO ₃ -CeO ₂ Mixed Oxide Nanoparticles.	109
15.	Screening, isolation and characterization of halotolerant alkaline protease from marine <i>Bacillus substilis</i> isolated from South West Coast of India.	99

30.	Synthesis and characterization of zinc oxide with chitosan based nanocomposite for decolourization of dyes	231
31.	Synthesis of Titanium dioxide nanoparticles for adsorption of dyes	237
32.	Synthesis and characterization of iron nanoparticles and its application in adsorption of textile dyes	241
33.	Triton X-100 mediated electron transfer reactions between iron(III) bi pyridine complex and phenyl sulphenyl acetic acids	245
34.	Preparation and characterization studies of activated carbon from wheat husk	251
35.	Photo chemical analysis and anti inflammatory activity of Ricinus Communis	260

SYNTHESIS AND CHARACTERISATION OF CeO2 NANOPARTICLES

Dr.S.R.BRINTHA, 2A.MARY SUNITHA

1 Associate Professor, Department of Chemistry Annai Velankanni College Tholayavattam

Affiliated to Manonmaniam Sundaranar University, Tirunelveli

2Research Scholar, Department of Chemistry, Annai Velankanni College, Tholayavattam

Abstract:

Cerium oxide nanoparticles were prepared by wet chemicalprecipitation method using Cerium nitrate and sodium hydroxide. The synthesized nanoparticles were characterized by X-ray diffraction analysis (XRD), Scanning electron microscopy (SEM), Energy dispersive x-ray analysis (EDX), and Fourier transform infrared spectroscopy. From X-ray diffraction spectrum the particle size and structure of the nanoparticle was analysed. The purity of the sample was determined by Energy dispersive x-ray analysis (EDX). Presence of Ce – O and Ce-O-O bonds were verified by FTIR spectrum.

Key words: CeO2, wet chemical precipitation method, XRD ,SEM.EDX, FTIR.

1. Introduction

This century has witnessed a tremendous escalation in the field of science and technology for which the contribution of nanotechnology is much substantial. In the past decade nanoscale research has opened revolutionary opportunities for a wide number of technological applications due to their special optical, magnetic, electrical and catalytic properties and improved physical properties like mechanical hardness, thermal stability or chemical positivity [1]. Nanochemistry the chemical approach to nanotechnology, as first summarized by ozin in 1992 uses chemical synthesis to reproducibly afford nanomaterials from the atom "up" as opposed to the nanoengineering and nanophysics approach which operates from the bulk "down"[2]. Nanoscience has been established recently as a new interdisciplinary science. It is considered as a whole knowledge on fundamental properties of nano-size objects. The prefix "nano" indicates one billionth or 10-9 units [3]. The term "nano" comes from the Greek word "nanos" meaning "dwarf". A nanomaterial is an object which has, at least, one dimension in the nanometer scale, which is conventionally

SPECTRAL AND THERMAL STUDIES OF TRIS ETHYLENE DIAMINE COPPER COMPLEX

¹Dr.S.R.Brinthaand ²A.C.Cini Roach.

- Associate Professor, Department of Chemistry, AnnaiVelankanni College, Tholayavattam, Affiliated by ManonmaniumSundaranar University, Trinelveli.
 - 2. M.Phil Scholar, Department of Chemistry, AnnaiVelankanni College, Tholayavattam.

ABSTRACT

Chelates are used for the elimination of harmful radioactive, heavy metal toxicity from the body. Some of the chelating agents such as EDTA, Ethylenediamine and CDTA are used in the elimination of harmful radioactive metals from the body. Chelates used in food preservation. Supplementation of essential trace elements is an area of increasing interest in the field of human and veterinary pharmacology. In the present work synthesis of complex of Cu (II) metal with ligand ethylenediamineand study about their application. The synthesized complex was characterised by EDAX, UV-Visible, FTIR, and TGA& DTA.

KEYWORDS: Chelate; Poly dentate; Ligand; Stability; Volatile.

INTRODUCTION

The polydentate ligands may be attached to the central metal ion through two kinds of functional group namely acidic and co-ordinating groups to form covalent and co-ordinate ligands respectively. The classification of chelates follows the number and kind of linkages by which the metal ion is attached with the ligands. The covalent bonds are formed by the replacement of one or more hydrogen atoms from the acidic groups present in the ligand by the metal atom. Co-ordinating ligands, without the replacement of hydrogen, are formed by the donation of an electron pair from the ligands. The examples of most common groups of this type are -NH₂ (primary, secondary and tertiary amines). Chelate rings are most stable, because of reduced strain, when they have five or six members including the metal ion. The enhanced stability of complexes containing chelated ligands is known as the chelate effect. Chelating metal complexes are of significant interest not only their pharmacological properties as medicinal, antibacterial, antifungal and anticancer agents but also their detoxifying property. Many of the chelating complexes are acting as drugs for specific poisoning. [1-6]

SYNTHESIS AND CHARACTERISATION OF IRON NANO PARTICLES AND ITS APPLICATION IN ADSORPTION OF TEXTILE DYES

V.Usha¹, Dr.G.Annadurai²

- 1.Research Scholar(Reg.No:17221232032009),Sri Paramakalyani Center for Environmental Studies,Alwarkurichi.
- 2. Research Supervisor, Sri Paramakalyani Center for Environmental Studies, Alwarkurichi

ABSTRACT:

Nano composites are composites in which at least one of the phase shows dimension in the nanometer range. Iron nanocomposites were synthesized using FeCl₂ and FeCl₃ and were characterized by using UV-Visible ,FTIR and SEM. Absorption studies are carried out on the nanocomposites by using textile dyes such as Methyl ble and Xylenol orange for various concentration, time interval and adsorbent dosage Iron nanocomposites act as better adsorbent for this dyes.

INTRODUCTION:

Nano composite is a multiphase solid material where one of the phases has one, two or three dimensions of less than 100 nanometers or structures having nano scale repeat distances between the different phases that make up the material(1-3). The idea behind nanocomposite is to use building blocks with dimensions in nanometer range to design and create new materials with unpredecented flexibility and improvement in their physical properties. The mechanical, electrical ,thermal ,optical,electrochemical and catalytic properties of the nanocomposite will differ markedly from that of the component materials. In mechanical terms nanocomposites differ from conventional composite materials due to high surface to volume ratio(4-5).

Large amount of reinforcement surface area means that a relatively small amount of nanoscale reinforcement can have an observable effect on the macroscale properties of the composite. For example adding carbon nanotubes improves the thermal and electrical conductivity. They also have enhanced optical properties, mechanical properties such as stiffnes, strength and resistance to wear and damage. A range of nanoparticles including ceramic, polymeric, metal oxide and carbon based nanomaterials are incorporated within polymeric network to obtain desired property combinations. Nanocomposites that can respond to an external stimulus are of increased interest due to the fact that, due to the large amount of interaction between the phase interphases the stimulus

ULTRASTRUCTURE AND IMAGING STUDIES OF COASTAL SOIL SAMPLES OF WEST COAST OF KANYAKUMARI DISTRICT

S.S.SAJITHA¹, P.METILDA².

- 1. Reg. No: 12211, Research Scholar, Nesamony Memorial Christian College, Marthandam.
 - 2. Department of Chemistry, Nesamony Memorial Christian College, Marthandam.

Affiliated to Manonmanium Sundaranar University, Thirunelveli. Tamil nadu ,India.

Abstract:

Beaches are one of the important land forms and the most important feature of coastal morphology. Our survival is threatened the non-biodegradable wastes were accumulated in tide and coastal region. The morphology of a beach is mainly controlled by wave, climate, tide and ment characteristics. Coastal soil structure is defined as the shape, size and spatial regement of individual soil particles, cluster of particles and combination of different of pores with solid particles. Morphology, micro morphology and elemental mapping malysis were carried out to determine the ultra structure and composition of elements present a coastal soil samples by Scanning Electron Microscope (SEM), Atomic Force Microscope (AFM), EDAX with elemental mapping and Light Microscopic techniques. SEM analysis showed the coastal soil samples have different morphological structures like spherical (Al-Situbular (Si-O), triangular (Fe-Al-Si-O), platy (Ca-Si-O), nearly spherical (Fe-Ti-O) and regular (Ca-Al-Si-O) shapes. Elemental analysis (EDAX) confirmed the presence of silicon large quantities than the other oxides such as Al, Ca, Fe and Ti. Elemental mapping showed the enriched elements clearly. AFM studies confirmed the ultra structure of soil samples. Light Microscopic studies confirmed the micro morphological studies of soil samples of west coast of Kanyakumari District.

Keywords: Scanning Electron Microscope (SEM), Light Microscope (LM) and Atomic Force Microscope (AFM).

1. Introduction:

Soil structure is defined as the shape, size and spatial arrangement of individual soil particles and cluster of particles and combination of different types of pores with solid particles. The genesis of soil structure depends on the presence of cementing substances

PREPARATION AND CHARACTERIZATION STUDIES OF ACTIVATED CARBON FROM WHEAT HUSK

Abisha.B.R1, Dr.M.Jaya Rajan2

1.M.Phil Scholar, Department of Chemistry & Research Centre, Annai Velankanni College, Tholayavattam-629157.

2...Associate Profeesor, Department of Chemistry & Research Centre, Annai Velankanni College, Tholayavattam-629157.

Abstract

In this study, wheat husk was used as a starting material for the production of activated carbon by thermal carbonization using KOH- activation method. Activated carbon also play an important role in many areas of modern science and technology. Activated carbon (AC) was prepared from wheat husk and its characteristics were investigated. The materials selected were initially physically activated at temperature ranging from 300°C to 700°C in muffle furnace with a holding time of 1 hrs and the carbonized material thus obtained was soaked in 1N KOH, in 1:1 ratio for overnight and was followed by physical activation at 300°C for 2 hrs in muffle furnace. The concentration of wheat husk – KOH activated carbon were evaluated by ash content, moisture content, scanning electron microscopy(SEM), Fourier transform infrared(FTIR). This research will pave way for the recycle and reuse of waste water that could further reduce the level of water pollution. The result of this study proved that good quality activated carbon can be produced from wheat husk.

Key words: wheat husk, activated carbon, SEM, FTIR.

1.INTRODUCTION

Dyes are widely used in industries such as textile, rubber, paper, plastic, cosmetic etc. Among these various industries, textile ranks first in usage of dyes for coloration of fiber. Thereby, the present investigation was made on cellulose-based wastes of Jackfruit peel for adsorption of rhodamine dye from aqueous solution. The amounts of equilibrium adsorption were also investigated(Jaya Rajan, et.al., 2011).

In the case of the textile manufacturing industry, up to 50% of the dyes are lost after the dyeing process which is disposed out in the effluents (Zollinger, 1991). Physico-chemical treatments have high operational costs and a limited applicability, which render these

SYNTHESIS OF TITANIUM DIOXIDE NANOPARTICLES FOR ADSORPTION OF DYES

ANISH CI¹, Dr.M.Jaya Rajan²

- Research Scholar(19113012031017), Department Of Chemistry & Research AnnaiVelankanni College Tholayavattam. Affiliatedto Manonmanium Sundarnar University Abishekapatti, Thirunelveli, Tamilnadu, India-627012
 - Associate Professor, Department Of Chemistry & Research AnnaiVelankanni College Tholayavattam.

ABSTRACT

The main aim is to synthesis titanium dioxide nanoparticles to reduce the toxicity and to degrade dye stuffs. Several procedures were tested and those with C₁₂H₂₈O₄Ti and CO(NH₂)₂ as precursors seemed the most promising and, consequently, were improved with different molar ratios, lower temperatures and the addition of NH₄Cl as a secondary dopant of nitrogen. The obtained samples were studied with analytical technique such as field emission scanning electron microscopy (FESEM). To complete the study, dye degradation tests were also performed.

KEYWORDS: Nano composite, adsorption, photo catalysis, field emission scanning electron microscopy (FESEM) and degradation

INTRODUCTION

Nanotechnologies are a set of methods and techniques for the treatment of matter and aimedat obtaining materials with novel functionalities and improved characteristics. Among the variousmaterials, nanoparticles play a special role in a wide range of applications and, in particular, there area large number of studies related to titanium dioxide nanoparticles (TiO2 NPs) [1–3]. Titanium dioxide (TiO2) has become part of our everyday lives. It is found in various consumer goods and products of daily use such as cosmetics, paints, dyes, varnishes, textiles, paper and plastics, Titanium dioxides may be used in the form of microscale pigments or as nano-objects. Their crystal structures may vary depending on the arrangement of TiO2 atoms, one differentiates between rutile and anatase modifications. [4-7]

SYNTHESIS AND CHARACTERISATION OF CHELATING TRIS ETHYLENE DIAMINE COPPER COMPLEX

M. Jaya Brabha and Dr.M. Anitha Malbi

- Research scholar, Department of Chemistry, Holy Cross College, Nagercoil, Affiliated by ManonmaniumSundaranar University, Trinelveli.
- 2. Assistant Professor, Department of Chemistry, Holy Cross College, Nagercoil.

ABSTRACT

Chelates are used for the elimination of harmful radioactive, heavy metal toxicity from the body. Some of the chelating agents such as EDTA, Ethylenediamine and CDTA are used in the elimination of harmful radioactive metals from the body. Chelates used in food preservation. Supplementation of essential trace elements is an area of increasing interest in the field of human and veterinary pharmacology. In the present work synthesis of complex of Cu(II) metalwith ligand ethylenediamine and study about their application. The synthesized complex was characterised by EDAX, UV-Visible, FTIR, and TGA& DTA. Application of the complex was studied by its Detoxifying ability with heavy metal lead.

KEYWORDS: Chelate; Poly dentate; Ligand; De-toxicity, Heavy metal.

INTRODUCTION

The polydentate ligands may be attached to the central metal ion through two kinds of functional group namely acidic and co-ordinating groups to form covalent and co-ordinate ligands respectively. The classification of chelates follows the number and kind of linkages by which the metal ion is attached with the ligands. The covalent bonds are formed by the replacement of one or more hydrogen atoms from the acidic groups present in the ligand by the metal atom. Co-ordinating ligands, without the replacement of hydrogen, are formed by the donation of an electron pair from the ligands. The examples of most common groups of this type are -NH₂ (primary, secondary and tertiary amines). Chelate rings are most stable, because of reduced strain, when they have five or six members including the metal ion. The enhanced stability of complexes containing chelated ligands is known as the chelate effect. Chelating metal complexes are of significant interest not only their pharmacological properties as medicinal, antibacterial, antifungal and anticancer agents but also their

Thermal and chemical stability of cross linked biopolymers from linseed oil monoglyceride cyclohexane dicarboxylate with methyl acrylate and vinyl acetate comonomers

Irin Sheela.C1, Begila David.S2

¹Annai Velankanni College, Tholayavattam, Tamilnadu, India ²Scott Christian College, Nagercoil, Tamilnadu, India

ABSTRACT

This study presents the thermal and chemical stability of biodegradable polymers synthesized from linseed oil by the free radical polymerization of linseed oil monoglyceride cyclohexane dicarboxylate with co-monomers like methyl acrylate(MA) and vinyl acetate(VA). Linseed oil monoglyceride(LOMG) was first prepared by the glycerolysis of linseed oil followed by the reaction with cyclohexane dicarboxylic anhydride to produce cyclohexane dicarboxylate esters of LOMG (alkyd resin). The thermal stability of the cured polymers were analyzed by thermogravimetric analysis and differential scanning calorimetry. Chemical resistance of the polymer samples were studied by immersing the samples in various solvents. The outcome of these studies revealed that the newly prepared cross linked bio-polymers were potential biodegradable posses high thermal stability and chemical resistance and are used for various consumer applications.

KEY WORDS

Cyclohexane dicarboxylic anhydride, Methyl acrylate(MA), Vinyl Acetate(VA) linseed oil monoglyceride(LOMG), Alkyd resin.

I. INTRODUCTION

Recently, the use of renewable sources in the preparation of various industrial materials has been revitalized because of the environmental concerns. More attention is being paid to studying and developing environment biodegradable plastics in order to retard eradicate plastic pollution.[1,2] Current interest in cheap biodegradable polymeric materials has recently encouraged the development of such materials from readily available, renewable inexpensive natural sources such as starch, polysaccharides and vegetable oils.[3]

EVALUATION OF RADIONUCLIDES IN VEGETABLES FROM HIGH-BACKGROUND RADIATION AREA IN SOUTH WEST INDIA

J.Eugin shaji*, D. Vetha Roy# and M. Feroz Khan^s

*Department of Chemistry, Annai Velankanni College, Tholayavattam – 629157, Tamil Nadu, INDL *Department of Chemistry, Scott Christian College (Autonomous), Nagercoil - 629003, Tamil Nadu INDIA

^{\$}PG & Research Department of Zoology, C. Abdul Hakeem College, (Autonomous) Hakeem Nagar, Melvisharam – 632509, Vellore, Tamil Nadu, INDIA

*Corresponding author email: euginshaji@rediffmail.com

ABSTRACT

The natural radioactivity concentration of radionuclides such as ²²⁶Ra, ²²⁸Th, ²³⁸U and ⁴⁰I were determined in vegetables cultivated in a high background radiation area, Midalan situated in south India. The measurements were carried out using a 3" x 3" NaI gamm spectrometry. The gross α, β and ²²⁶Ra, ²²⁸Th, ²³⁸U and ⁴⁰K activities of soil and vegetable samples were also studied collecting samples at 10 sampling points around Midalan Maximum activity was found in *carica papaya* (Papaya) and *Moringa oleifera* (drum stick compared to the other vegetable samples. The activity concentration and the relative dose were found below the permissible limits.

Keywords: Radioactivity, HBRA, Midalam, Transfer factor, ingestion dose.

INTRODUCTION

There are many natural sources of radiation which have been present since the formation of earth. During the last decades, we have contributed to the radiation sources addition to the natural background radiation. It is not surprising to know that for an average person, the naturally occurring sources contribute about four to five times as much to the exposure as the man made sources (Hemming et al., 1984). High - background radiation are are of great interest because they present anomalous conditions in their geological ageochemical features and consequently in the background radiation levels. In India, we have high - background radiation areas along the south - west coast (Lalit and shukla, 1982). So features, geological formations and human activities related to radiation and radioactivity important factors enhancing the background level of natural radiation (Colmenerosujo et 2004). Natural radioactive elements are transferred and cycled through natural processes

TEXT BOOK OF PHARMACEUTICAL CHEMISTRY



Ms.S.S.SAJITHA
Dr. G.ALDOUS JENIN

Title

:

TEXT BOOK OF PHARMACEUTICAL

CHEMISTRY

Pages

:

200

Editors

S.S.Sajitha & Dr.G.Aldous Jenin

ISBN

978-93-5351-971-1

Printer

Octo Printing Press, Kanyakumari District,

Tamil Nadu, India-629157

First Edition

July 2019

Copyright

S.S.SAJITHA, M.Sc., B.Ed., M.Phil,

Assistant Professor of Chemistry,

Annai Velankanni College, Tholayavattam – 629 157.

Dr.G.ALDOUS JENIN M.Sc., M.Phil, Ph.D.,

Head, Dept.of Bio-Chemistry,

Lekshmipuram College of Arts and Science

Neyyoor.

CONTENTS

UNIT-I

Important Terminologies, Classification and Assay

1 - 36

UNIT - II

Mechanisms, Metabolisms and Medicinal Plants

37 - 86

UNIT - III

Drugs and Functions

87 - 142

UNIT-IV

Diseases and Treatment

143-208

UNIT - V

Common Diseases and Health Care Medicines

209 - 236



Hosted by



Research Department of Chemistry and Physics

Annai Velankanni College, Tholayavattam,

(Accredited by NAAC with B++ grade)

(Approved by UGC under section 2(f) & 12(B) status)

Kanyakumari District.

In Collaboration with



Materials Research Society of India Trivandrum Chapter

IONIC IONIC LIQUIDS	
Jebha Starling P and Metilda P	165
COMPARISON OF UV-VIS AND FTIR SPECTRUM OF NICKEL OXIDE NANOPARTICLES SYNTHESIZED USING ECBOLIUMLIGUSTRINUM AND EUPHORBIA HIRTA PLANT EXTRACTS	
L.Deva Vijila, G. Leema Rose and S.Aavila Thanga Bhoosan	169
ANTIBACTERIAL ACTIVITY AND GC-MS ANALYSIS OF LEAF EXTRACT	
OF PIPER LONGUMLINN	
T.S. Julin Heeba and Dr. A. Mary Helen	172
SYNTHESIS OF TIN OXIDE NANOPARTICLES FOR PHOTOCATALYTIC	
ACTIVITY IN DEGRADATION OF METHYLENE BLUE DYE	
Irine T. M, Gobalakrishnan S, Ganapathi Raman R and Rathika A	176
STRUCTURAL, OPTICAL AND MORPHOLOGICAL PROPERTIES OF	
TITANIUM DIOXIDE NANOPARTICLES	
K.Ancy, M.R.Bindhu, S.Jeslin Sunitha Bai	178
INTERACTION ENERGY OF NANO DOT	
S.V.Sunitha and A.RejoJeice	185
STRUCTURAL AND PHOTO LUMINISCENT PROPERTY OF PURE Nio	
NANOPARTICLE AND NiO-Mn ₂ O ₃ NANOCOMPOSITES	
V. AjishThanga Monica, M. Manoj Shalini, E.J. Vishaka, Dr. M. Priya Dharshini	187
FRUIT EXTRACT MEDIATED GREEN SYNTHESIS OF ZINC OXIDE NANOPARTICLES FROM Phyllanthus amarus AND ITS CHARACTERIZATION.	
K.Shanmugha Prasad	192
EXTENSIVE STUDY ON THE USAGE OF TREATED SEA SOIL AS AN COST	
EFFECTIVE ADSORBENT	
J. Satya	196
SYNTHESIS, CHARACTERISATION AND ANTI-INFLAMMATORY ACTIVITY	Y
OF SCHIFF BASE METAL COMPLEX DERIVED FROM P-NITRO ANILINE	
WITH CINNAMAL DEHYDE	

ANTIOXIDANT ACTIVITY OF BENZIMIDAZOLE-BASED MONOCAT

INTERACTION ENERGY OF NANO DOT

S.V.Sunitha and A.Rejo Jeice

Department of Physics, Annai Velankanni College, Tholayavattam, Kanyakumari 629157, Tamil Nadu, India rejojeice@gmail.com

ABSTRACT

A systematic investigation of interaction energy of a single-electron nano dot has been presented. In the present work we calculate the interaction energy for 1s, 1p and 1d state of Spherical Quantum Dot (SQD)

Keywords: Boundary condition, Bound states, etc

1. Introduction

Energy levels of the carrier in a QD exhibit discrete spectra as in an atom. Hence QD is called an artificial atom. It has been shown that electron correlation plays a significant role in nanodot. Though most of these works are on nanodot are with parabolic confinement here we have investigated the interaction effects under square well confinement.

2. Methods and Calculation

Here we consider the single electron in an SQD in the finite barrier model. In the absence of impurity, within the effective mass approximation, the Hamiltonian is given by $H_1 = -\frac{h^2}{2m^*(r)} \nabla^2 + V_D(r,P)$, where m^* is the effective mass of the electron at the conduction band minimum, which is $0.067m_0$ for GaAs, where m_0 is the free electron mass. In our numerical calculations we use atomic units in which $m_0 = e^2 = h^2 = 1[1]$. The confining potential is $V_D(r,T) = \begin{cases} 0 & r \leq R \\ V_0 = Q_c \Delta E_g^r(x,P) & r \geq R \end{cases}$, where V_0 is the barrier height, Q_C is the conduction band offset prameter which is taken to be 0.6 [2]. The band gap difference depends on the concentration of Al. In our case $Ga_{1-x}Al_xAs$ is the barrier medium in which GaAs dot is embedded. The total energy difference between the dot and barrier media, as a function of x, is given by $\Delta E_g^r(x) = 1.155x + 0.37x^2$ eV. In the present work we have chosen x = 0.1 and the value of $v_0 = 78.4$ meV. Two lowest lying three bound states are given by states are given

HUMAN RESOURCE MANAGEMENT

How to choose the best

Information empowers mploye

HUMAN RESOURCES

Clear policies Beat ing You look after so hay dividends training to hey'll look

Dr. M. Josphin Rani, M.Com, M.Phil, M.B.A.SET, Ph.D.

Copyright © 2019 by JR Publications

All rights reserved

Reproduction or translation of any part of this book by any means without prior permission from the publisher is unlawful. Requests for permission or further information should be addressed to the publisher.

First Edition: March 2019

Number of copies: 100

Edited by : Dr. M. Josephin Rani

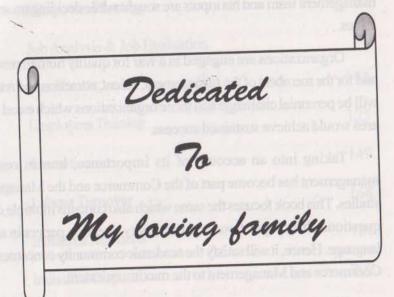
Rs.: 200/-

ISBN: 978-93-5382-083-1

Published by
Department of Commerce
Annai Velankanni College
Tholayavattam
Kanyakumari district

Disclaimer: This proceeding consists of papers presented at HUMAN RESOURCE MANAGEMENT. Opinions expressed are those of the contributor and no official endorsement by the Department of Commerce, Annai Velankanni College, Tholayavattam is intended or should be inferred. Any issue of plagiarism/copyright will be sole responsibility of the contributor not of the Department of Commerce Annai Velankanni College, Tholayavattam.

Printed by MeraPrinters Mullanganavilai & P.O. Ph:04651-267344, 9345699988



Preface

Human resources are today considered as the most important resource to the growth and success of organizations. The subject has undergone a major transformation and with the increasing realization of importance of human resources. Human resource management is today a strategic function. The HR head has become key partner in the top management team and his inputs are sought while deciding on strategic issues.

Organizations are engaged in a war for quality human resources and for the members of the management. Talent, attraction and retention will be perennial challenge and those organizations which excel in this area would achieve sustained success.

Taking into an account of its importance, human resource management has become part of the Commerce and the Management studies. This book focuses the same which also contains multiple choice questions, theory questions and university question papers in a lucid language. Hence, it will satisfy the academic community concerned with Commerce and Management to the maximum extent.

With deep sense of gratitude I thank all those who have directly and indirectly encouraged me to release this anthology. As there is always a scope for improvement in every compilation of book, therefore I look forward to your valuable suggestions for further enriching the quality of the text.

Dr. M.Josephine Rani.

Contents

	HRM - Intro	Page No.
1	HRM - Introduction	1
2	Manpower Planning	28
3	Job Analysis & Job Evaluation	51
4	Recruitment	84
5	Employees Training	125
6	Promotion	149
7	Labour Turnover	168
8	Industrial Relations	181
9	Industrial Dispute	202
10	Workers Participation in Management	213
11	Collective Bargaining	229
12	Employees Grievances	243

A Comparative Study on the Socio - Economic Conditions of Aided & Unaided College Teachers

G.JERIN ROSE



Archers & Elevators Publishing House www.aeph.in

ARCHERS & ELEVATORS PUBLISHING HOUSE

131 AGB Lay out, 6th Cross

Hesaraghatta Main Road

Bangalore-560090(INDIA)

Mob: +91 9164362263

E-mail: archerselevators@gmail.com

Website: www.aeph.in

A COMPARATIVE STUDY ON THE SOCIO-ECONOMIC CONDITIONS OF AIDED & UNAIDED COLLEGE TEACHERS - WITH SPECIAL REFERENCE TO K. K. DIST.

© Archers and Elevators Publishing House

First Edition 2019

ISBN: 978-93-88805-51-3

Price: Rs.300/-

All rights reserved. This book or parts therefore, may not be reproduced in any form or by any means, electronic or mechanical, including photocopying, recording or an information storage and retrieved system now known or to be invented, without written permission from copyright owners.

PRINTED IN INDIA

A & E printers, Bangalore-90.

CONTENTS

S.NO	TITLE	PAGE NO
CHAPTER I	INTRODUCTION AND DESIGN OF THE STUDY	01
CHAPTER II	REVIEW OF LITERATURE	17
CHAPTER III	GROWTH AND DEVELOPMENT OF HIGHER EDUCATION-AN OVERVIEW	33
CHAPTER IV	DEMOGRAPHIC PROFILE, INCOME DISTRIBUTION AND EXPENDITURE PATTERN OF COLLEGE TEACHERS	51
CHAPTER V	ANALYSIS OF SAVINGS, DETERMINANTS OF SAVINGS AND BORROWING STATUS OF COLLEGE TEACHERS	94
CHAPTER VI	PROFESSIONAL PROFILES AND ATTITUDE OF THE AIDED AND THE UNAIDED COLLEGE TEACHERS TOWARDS THEIR WORK	114
CHAPTER: VII	SUMMARY OF FINDINGS, SUGGESTIONS AND CONCLUSION	150
	BIBLIOGRAPHY	160
	APPENDIX	169